

供应链平台操作手册

目录

1. 注册和开通.....	3
1.1 如何注册	3
1.2 开通	4
2. 如何成为供应商.....	5
3. 管理员如何分配角色.....	6
4. 供应商如何入驻平台.....	7
5. 供应商如何发布商品.....	9
6. 供应商申请添加品牌.....	10
7. 支付方式介绍.....	11
7.1 工业 E+	11
7.2 如何开通工业 E+.....	11
7.3 工业 E+账户操作界面说明.....	17
7.4 承兑汇票	24
8. 交易流程.....	25
8.1 供应商身份（销售）的交易流程.....	25
8.1.1 供应商查看并处理订单.....	25
8.1.2 上传合同	26
8.1.3 供应商发货	26
8.1.4 供应商确认签收.....	26
8.1.5 订单完成	27
8.2 买家身份（采购）的交易流程.....	27
8.2.1 待确认	28
8.2.2 买家确认签收	28
8.2.3 订单完成	29
9. 结算流程.....	30
9.1 供应商身份（财务）的结算流程.....	30

9.1.1 等待供应商处理.....	30
9.2 买家身份（财务）的结算流程.....	30
9.2.1 等待买家确认	30
10. 物料库	36
10.1 物料库管理	36
10.2 新增（导入）物料库	36
10.3 快速下单	38
10.3.1 上传数据	38
10.3.2 快速下单	40
10.4 物料库分类管理	42
10.5 我的供应商	42
11. 店铺功能.....	43
11.1 店铺（供应商）简介：	43
11.2 分类导航	46
11.3 公司简介	47
12. 拆单功能简介.....	47
13. 合同上传	49
14. 自采竞价说明	49
14.1 买家如何发起竞价	50
14.2 供应商如何处理买家发起的竞价.....	52
14.3 买家如何处理报价结果	54
14.4 查看竞价结果	55
14.4.1 在【买家中心---竞价管理】中查看竞价结果.....	56
14.4.2 在【卖家中心---竞价管理】中查看竞价结果。	57
15. 招投标	57
15.1 买家如何发起招标信息	57
15.2 被邀请的供应商如何投标.....	59
15.3 买家如何设置评标规则及人员.....	61
15.4 评标人员如何评标	62
15.5 买家如何设置中标	62
15.6 招投标完成	64
16. 滚动付款.....	64

16.1 滚动付款简介	64
16.2 如何申请滚动付款	64
16.3 审核及付款	68
17. 我的供应商	69
17.1 我的供应商简述	69
17.2 如何添加供应商	69
17.3 如何与当前平台入驻供应商绑定.....	70
17.4 编辑供应商	71
17.5 查看供应商详情	72
18. 合同管理简介	73
18.1 合同模板管理	74
18.1.1 新建/发起合同模板	74
18.1.2 编辑合同模板	75
18.2 合同管理	75
18.2.1 新建/发起合同	76
与某企业签署合同流程.....	77
依据已交易的订单新建/发起合同.....	78
18.2.2 发起方上传盖章签署后合同.....	78
18.3 接收方合同操作流程	79
18.3.1 确认合同内容.....	79
18.3.2 接收方上传签署合同.....	80
18.4 签署成功	80

1. 注册和开通

允升云供应链平台为企业两种身份，分别为买家和供应商。首次注册成功的用户默认身份为买家，其角色为超级管理员（拥有所有角色的权限），超级管理员可以为该企业分配不同角色及角色所对应的账号。

1.1 如何注册

欢迎光临允升云供应链平台！请[免费注册](#) | 购物车 | 买家中心 | 卖家中心 | 联系客服

允升科技
yunson

请输入您要搜索的品牌，规格型号，分类，供应商 [搜索](#)

山东刀具 LYC 西门子 YG 陆轴 长城精工 工具 电器 德力西 SKF

全部商品分类 | 产品库 | 供应商 | 品牌馆 | 招投标 | 供求信息 | 金融平台 | 联盟平台

切割、五金工具
机床、切割焊接
轴承、金属材料
泵、阀、压缩机
橡胶塑料、油品
电机、电力电子
汽配、汽配
仪器仪表
劳保安防、照明
办公用品

hi, 早上好！
欢迎来到允升云供应链平台。

[登录](#) [注册](#) [供应商入驻](#)

科通芯城平台 火热上线

【公告】允升平台改版通知
【资讯】霍尼韦尔发布新一代Experion...
【资讯】博世微机电传感器，开创智能...
【资讯】全球可持续发展企业百强出炉...
【资讯】西门子2016工业论坛：迈向...
【资讯】英格索兰助力“一带一路”

正品保障 商家认证 安全交易

用户注册

邮箱地址：

密码：

密码确认：

☐ 我已阅读并同意 [《平台注册协议》](#)

[注册](#) [已有账户？](#)

填写注册信息后点击 [注册](#)，查看注册邮箱中的激活邮件并根据邮件提示激活账号后即完成注册。完成注册需完善企业信息，待完善的企业信息页面如下所示：

欢迎光临允升交易平台！

购物车 | 买家中心 | 卖家中心

允升科技

首页 | 物料库 | 库房前置系统 | 招投标 | 账户设置

E 我的工业E+

企业信息

用户信息

个人资料

头像修改

修改密码

收货地址

消息

编辑企业信息

企业信息已经通过审核

提示：企业信息修改后，我们需要对您的信息进行审核，一旦审核通过，企业信息将不再允许修改！

企业名称：

企业地址：

注册电话：

资质信息：☒ 统一社会信用代码 ☐ 营业执照、组织机构代码证、税务登记证

统一社会信用代码：

统一社会信用代码扫描件：

资质证书

点击上传文件

确认上传

开户银行：

银行账户：

银行开户许可号：

银行开户许可号扫描件：

点击上传文件

确认上传

联系人姓名：

联系人手机号：

供应商信息


如果您的企业不作为供应商，则不需要填写以下信息

经营范围：

确认

Copyright © 2017 允升科技 增值电信业务经营许可证：粤ICP备14000094号

1.2 开通

完善企业信息后点击  提交信息即进入审核阶段，审核通过后即注册成功。

2. 如何成为供应商

注册成功的账号默认身份为买家，若想要成为供应商请登录成功后完善企业信息且务必填写企业的经营范围，填写完毕点击 **确认** 即进入审核阶段。审核通过即可成为供应商。

欢迎光临东升交易信息平台！

购物车 | 买家中心 | 卖家中心

东升科技 sunsom 首页 物料库 库房前置系统 招投标 账户设置

我的工业E+

企业信息

用户信息

个人资料

头像修改

修改密码

收货地址

消息

编辑企业信息

企业信息已经通过审核

提示：企业信息修改后，我们需要对您的信息进行审核，一旦审核通过，企业信息将不再允许修改！

企业名称：*

企业地址：*

注册电话：*

资质信息：☒ 统一社会信用代码 ☐ 营业执照、组织机构代码证、税务登记证

统一社会信用代码：*

统一社会信用代码扫描件：*

点击上传文件

确认上传

开户银行：*

银行账户：*

银行开户许可号：*

银行开户许可号扫描件：*

点击上传文件

确认上传

联系人姓名：*

联系人手机号：*

供应商信息

如果您的企业不作为供应商，则不需要填写以下信息

经营范围：*

确认

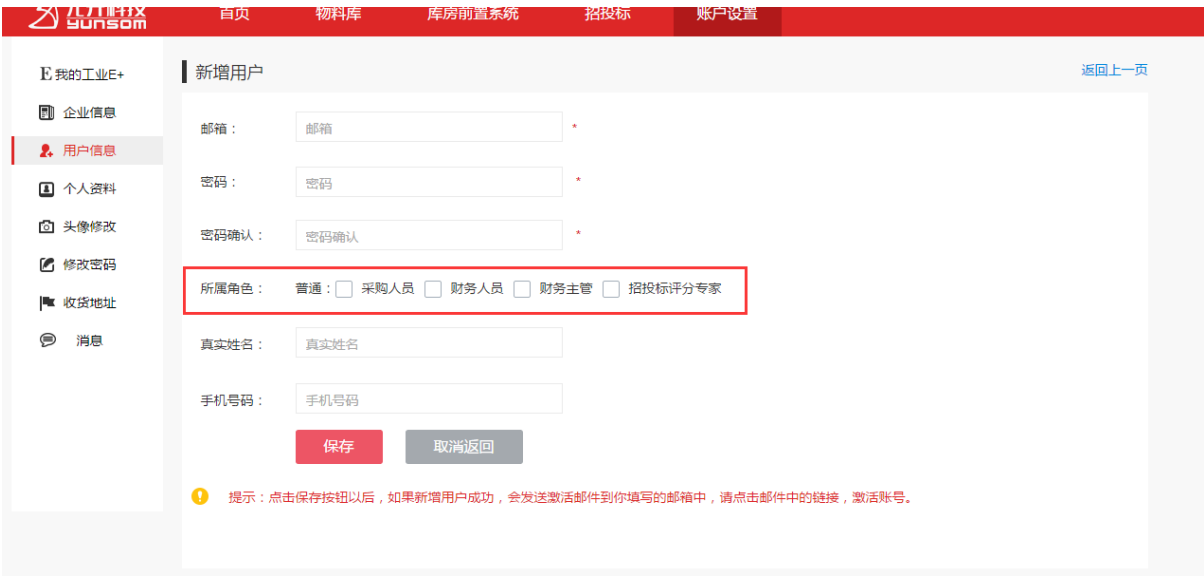
沪ICP备14002004号

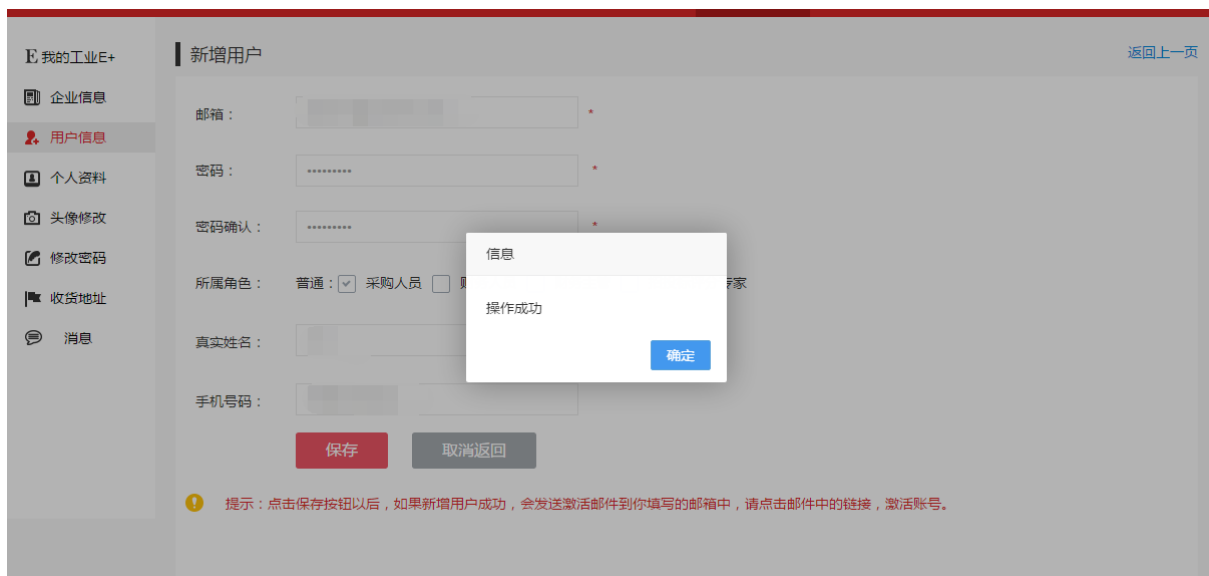
3. 管理员如何分配角色

无论是身份是买家还是供应商，首次注册成功的角色是管理员。管理员可以为自己企业中的人员分配角色和账号。进入“买家中心>>用户信息”，点击进入



买家管理员可以分配的角色有：





供应商管理员可以分配的角色有：

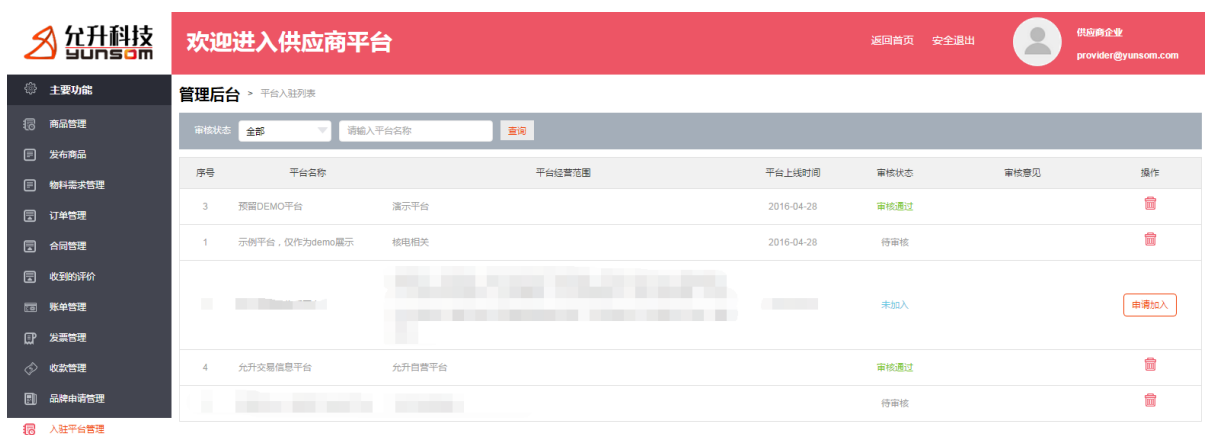


4. 供应商如何入驻平台

入驻该平台前用户需要首先成为供应商。供应商身份待完善的内容如下图所示：



入驻后即可进入“卖家中心>>入驻平台管理”，管理您所入驻的平台。当然您也可以直接进入“卖家中心>>入驻平台管理”，“申请加入”您想要入驻的平台。如下图所示。



5. 供应商如何发布商品

登录供应商账号，进入“卖家中心>>发布商品”即可编辑发布商品。选择要发布商品的分类以及商品所要发布的平台后，填写、编辑品牌等商品信息即可发布商品。发布商品界面如下：

允升科技
YUNSHANG

主要功能

商品管理

发布商品

物料需求管理

订单管理

合同管理

收货验收评价

账单管理

发货管理

收款管理

品牌申请管理

入驻平台管理

销售运营

经销商管理

招投标

库前前置系统

前置机管理

补货管理

欢迎进入供应商平台

返回首页 安全退出

供应商企业
CC

管理后台 > 商品管理 > 发布商品

发布商品

商品分类：

请选择分类

请选择分类

请选择分类

注意：发布平台为可选项，如果没有平台支持选择的分类，则可以不选择平台，没有绑定到平台的商品发布后无法展示。

发布平台：

商品名称：

请输入商品名称

品牌：

请选择品牌

选择

商品属性：

添加属性

封面图：

暂无图片

点击上传文件(小于2M)

确认上传

辅助图：

选择图片文件(小于2M)

描述：

B I S T

商品状态：

正常

售卖单位：

件

订货系数：

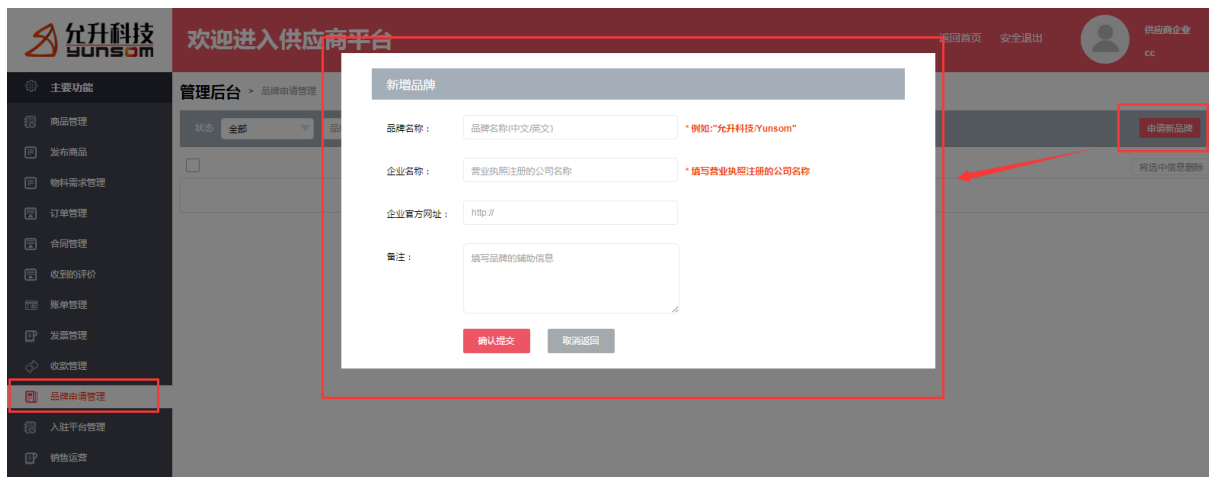
1

公开单价：元

确认发布 取消返回

6. 供应商申请添加品牌

若当前商城上的品牌不能满足供应商的发布需求时，供应商可以在“品牌申请管理”模块申请新品牌添加，添加完成后即进入审核阶段。审核通过后，平台即添加了该品牌，供应商在发布商品时即可选择该品牌。申请添加品牌的界面如下：



7. 支付方式介绍

允升在交易过程中为您提供工业 E+ 和 承兑汇票 两种支付方式。

7.1 工业 E+

工业 E+ 是允升与招商银行合作为买卖双方提供的在线支付方式。核心优势：线上结算、跨行转账免费。

7.2 如何开通工业 E+

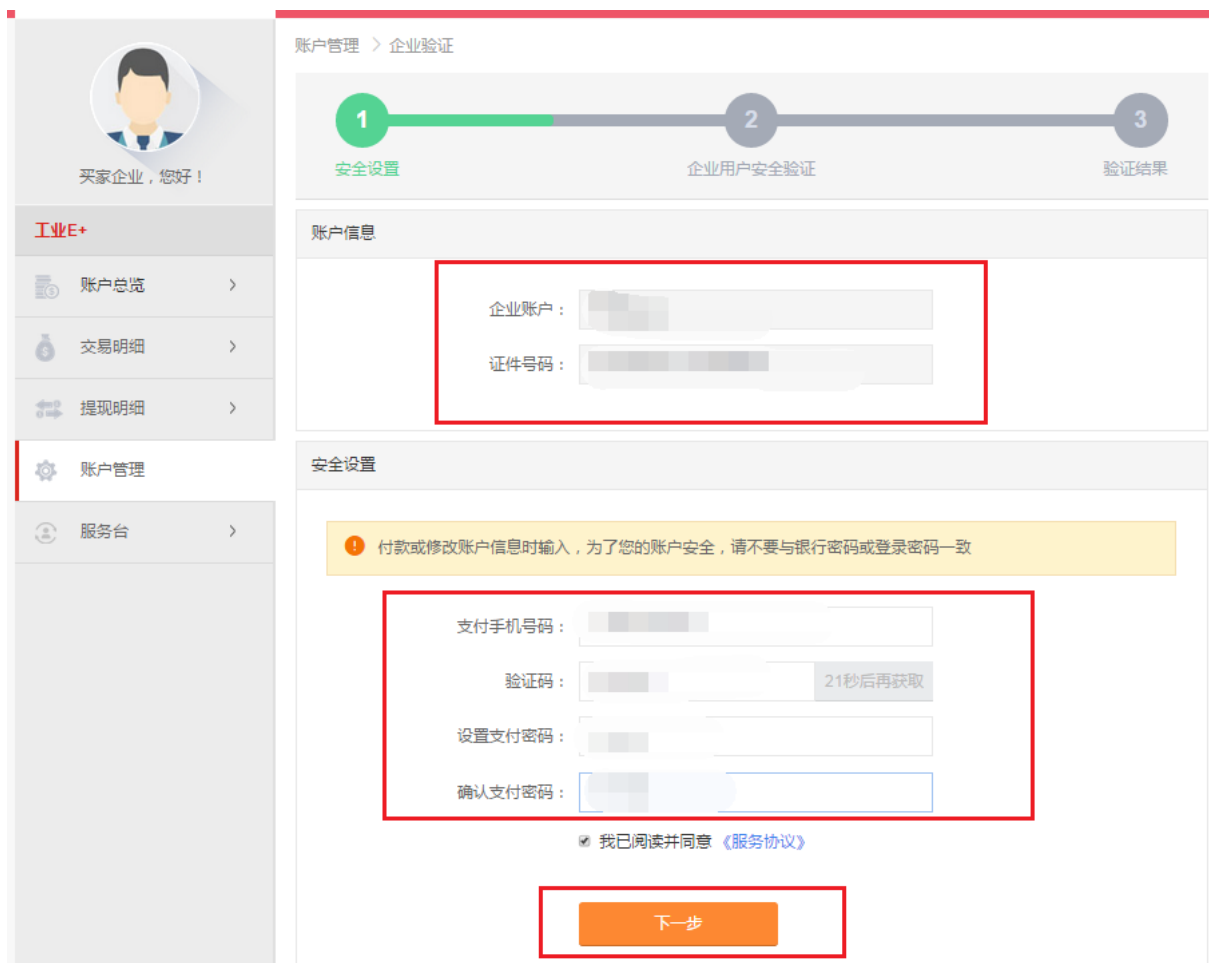
账号注册成功后点击“买家中心>>我的工业 E+”即可开通该服务，开通流程如下：



进入工业 E+ 后请先验证身份：



核实账户信息并设置信息接收的手机号码（系统默认当前账号注册时填写的手机号）和支付密码。





支付验证需要绑定银行卡，选择任意一家银行后填写账户信息。B2B 支付银行信息统计表如下：

B2B支付银行信息统计表				
1	银行	单笔限额	日累计限额	备注
2	以下20家商业银行(删除河北银行，新增邮储和青岛)			
3	工商银行	5亿	10亿 (中金)	开通企业支付业务
4	中国银行	5000万	1亿	开通B2B网上支付
5	建设银行	无	无	开通B2B支付业务
6	交通银行	10亿	10亿	开通B2B买方业务
7	光大银行	无	无	开通企业支付业务
8	华夏银行	无	无	开通B2B业务
9	民生银行	无	无	开通B2B业务
10	平安银行	无	无	开通B2B业务
11	招商银行	无	无	开通商务支付业务
12	浦发银行	无	无	开通电子商务支付业务
13	徽商银行	1000万	5000万	开通B2B支付业务
14	中信银行	无	无	开通B2B支付业务
15	兴业银行	无	无	开通对外支付业务
16	广发银行	无	无	开通网上支付业务
17	天津银行	无	无	开通B2B支付业务
18	宁波银行	无	无	开通B2B支付业务
19	北京银行	无	无	开通B2B业务
20	邮储银行	无	无	开通专业版网银制单后24小时需完成复核
21	青岛银行	100万	100万	开通B2B支付业务
22				
23				

其中，中国银行、中国建设银行、交通银行、中国光大银行、招商银行、浦发银行 6 家银行支持线上核身，其余支持线下核身。信息填写完毕后进入审核阶段，审核通过后工业 E+即开通成功。

账户充值：买家企业

金额：0.10 元

网上银行

! 请注意您选择的对公账户名需与注册企业名称一致，否则验证不通过，操作流程请查阅《企业核身操作说明》



确认并提交

线上核身，以招商银行为例。首先选择招商银行，再点击“登录网上银行付款”，为保证企业核身的流畅执行，请于 30 分钟内完成付款。

网上银行

! 请注意您选择的对公账户名需与注册企业名称一致，否则验证不通过。



登录网上银行付款

TIP1：若没有弹出网银登录页面，请关闭浏览器的弹窗或广告拦截功能

TIP2：为保证账户核身的流畅执行，请于30分钟内完成付款

页面自动跳转至招商银行网银支付界面。



招商银行 CHINA MERCHANTS BANK 企业银行公众版 服务热线: 95555

订单信息

订单号: 16010516447691328783

订单支付号:

订单币种: 人民币

订单金额: 0.10

商户编号: M000001311

支付方式: 转账支付

温馨提示: 确认订单信息无误后, 登录企业银行公众版进行订单支付。

公众版登录

登录方式: 非证书卡登录

登录名:

密码:

附加码: 6743

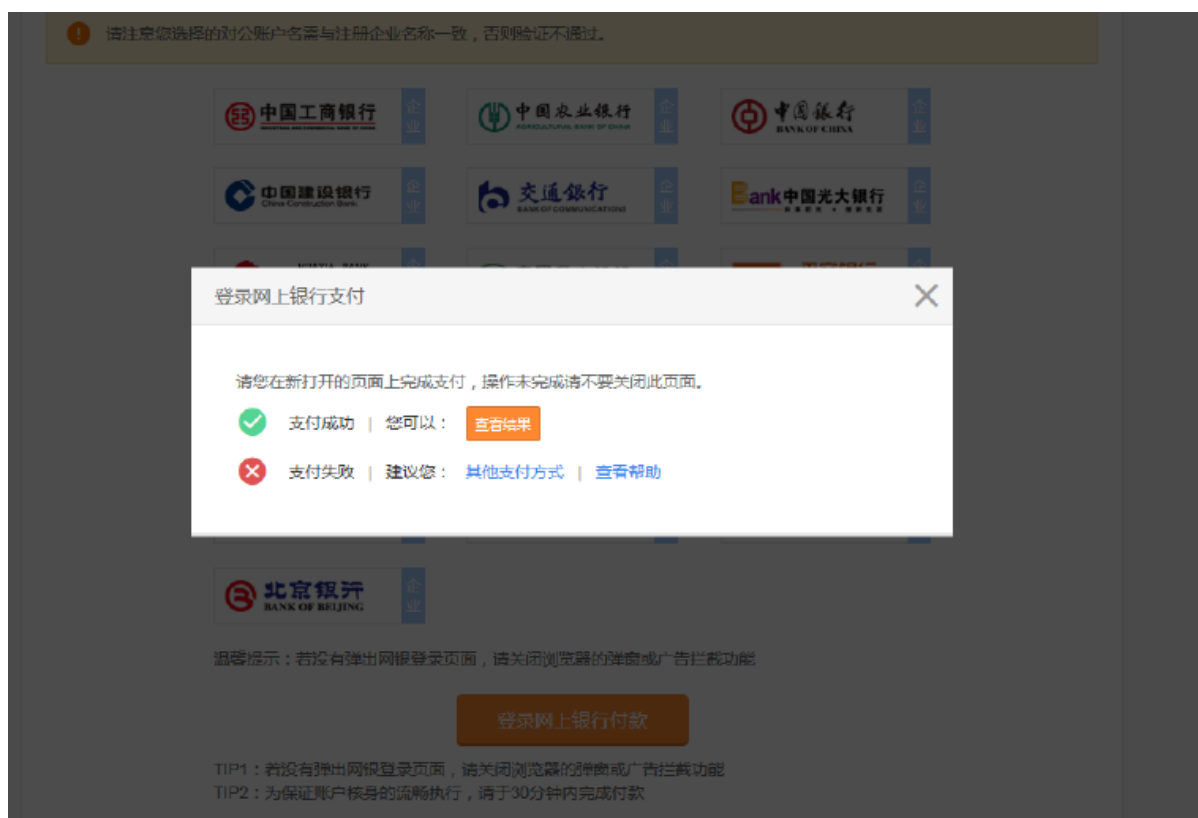
登录

无法输入密码? 使用证书卡登录?

下载安全控件

安全提示4: 不在网吧使用网上银行 招商银行 版权所有

完成支付后, 返回工业 E+账户页面后点击“查看结果”。核身结果于 1 个工作日内反馈。线上核身通过后, 工业 E+账户余额显示 0.1 元。



请注意您选择的对公账户名需与注册企业名称一致, 否则验证不通过。

中国工商银行 企业

中国农业银行 企业

中国银行 企业

中国建设银行 企业

交通银行 企业

Bank 中国光大银行 企业

北京银行 企业

登录网上银行支付

请您在新打开的页面上完成支付, 操作未完成请不要关闭此页面。

支付成功 | 您可以: 查看结果

支付失败 | 建议您: 其他支付方式 | 查看帮助

温馨提示: 若没有弹出网银登录页面, 请关闭浏览器的弹窗或广告拦截功能

登录网上银行付款

TIP1: 若没有弹出网银登录页面, 请关闭浏览器的弹窗或广告拦截功能

TIP2: 为保证账户核身的流畅执行, 请于30分钟内完成付款

线下核身, 以工商银行为例。选择工商银行后输入转账付款的对公账户账号, 点击后跳转至下图页面, 核实账户信息后点击“登录网上银行付款”。

⚠ 请注意您选择的对公账户名需与注册企业名称一致，否则验证不通过，操作流程请查阅《企业核身操作说明》



请登录工商银行企业网银或客户端进行验证

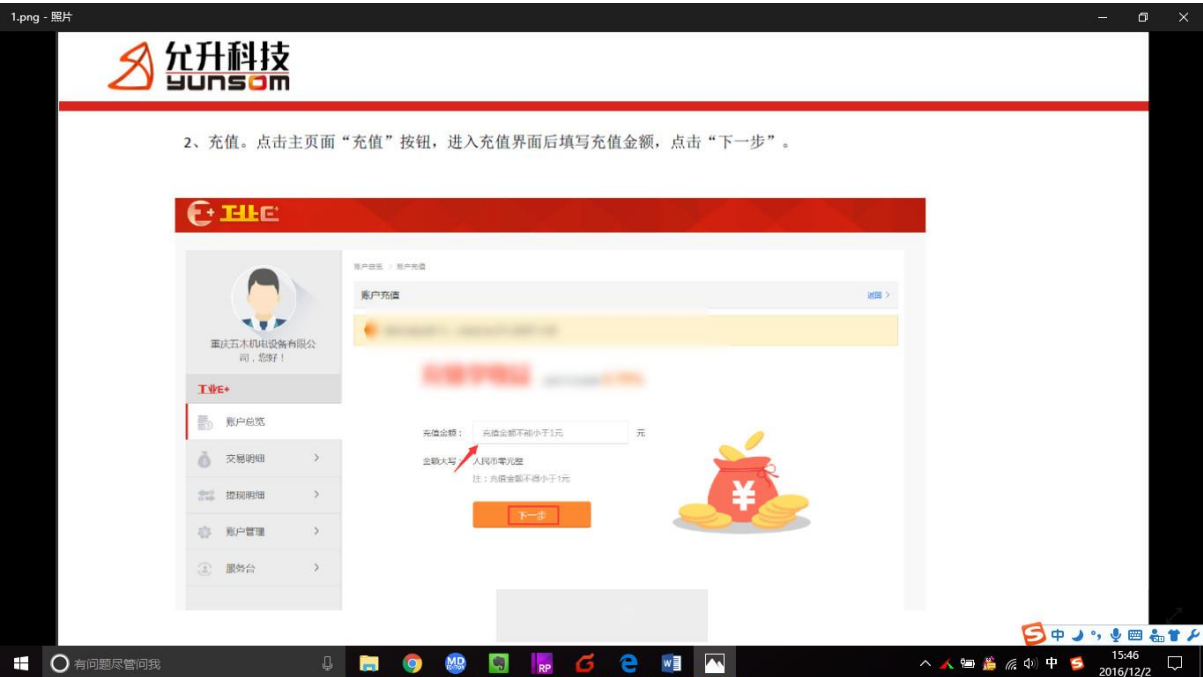
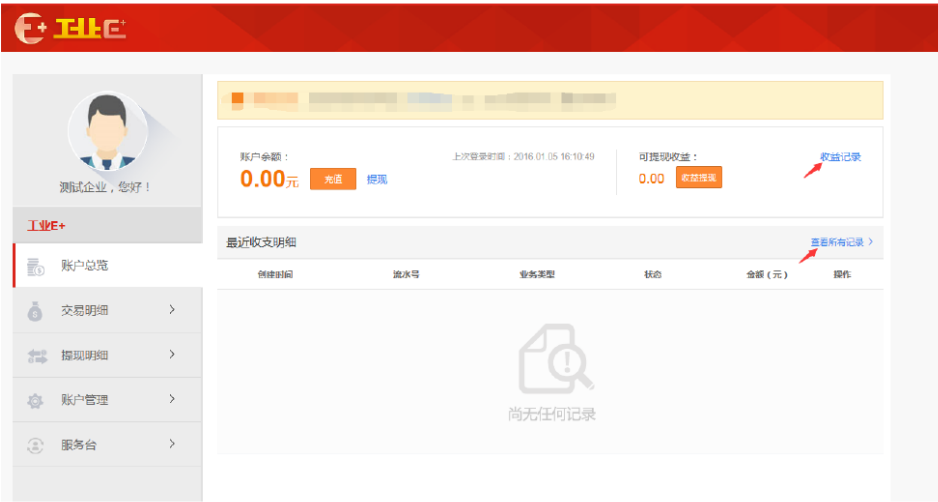
对公账户：

所在省市：

分支行：

确认并提交

1、点击工业E+,进入工业E+账户主界面,主页面显示当前账户余额、可提现收益余额和近期收支明细,同时还能够点击充值、提现、收益提现等按钮进行对应的操作。



3、选择充值银行，点击“登录网上银行付款”。

账户充值
重庆五木机电设备有限公司（注：请准确填写户名与企业名称一致）金额：1.00 元

网上银行

		查看更多

请关注您的充值金额是否超限

银行	单笔限额（元）	每日限额（元）	满足条件
登录网上银行付款			

温馨提示：若没有弹出网银登录页面，请关闭浏览器的弹窗或广告拦截功能

4、以招商银行为例，选择招商银行后，页面跳转到招商银行网银登录界面进行操作。

招商银行 企业银行公众版 服务热线：95555

订单信息

订单号：16010614354950692905

订单支付号：

订单币种：人民币

订单金额：1.00

商户编号：M000001311

支付方式：网银支付

温馨提示：确认订单信息无误后，登录企业银行公众版进行订单支付。

公众版登录

登录方式：

登录名：

密码：

附加码：

[登录](#)

☐ 无须输入密码？使用证书卡登录？

[下载安全控件](#)

招商银行 版权所有

5、支付成功后，点击“查看结果”返回账户主页查看账户余额。



6、提现。工业E+成功充值后，到账当日，即可申请提取现金；点击主页面“提现”按钮，进入下列提现页面，输入提现金额，进入“下一步”。



7、点击“获取验证码”后，系统将自动将验证码以短信方式发到绑定手机号码，在文本框中输入验证码，再输入工业E+账户的支付密码，点击“确认提取”即完成提取操作。收益提现流程与前述流程相同。



9、点击主页面“查看所有记录”按钮，即可查看所有收支明细，页面默认显示最近三个月明细，操作人员可根据需要进行筛选，同时还可以选择“xls格式”或“csv格式”对当前账单进行下载。




10、账单生成XLS格式如下图所示。

Excel 账单明细清单(2015-10-05)第(2016-01-05).xls [受保护的视图] - Excel

文件 开始 插入 页面布局 公式 数据 审阅 视图

受保护的视图 请注意：来自 Internet 的文件可能包含病毒。除非您要查看，否则保持在受保护的视图中比较安全。 启用编辑(E)

C17

	A	B	C	D	E	F
1	账务明细清单					
2						
3	客户号：	89820PC3-A9CE-4442-912A-D64C5DC56946				
4	客户名称：	测试企业				
5	创建时间段：	2015年10月05日-2016年01月05日				
6						
7	创建时间	业务类型	流水号	单位	金额	摘要
8						
9						
10						
11						
12						
13						
14						
15						
16						
17						
18						
19						
20						
21						
22						
23						
24						
25						

11、點選页面左侧“交易明细”，可查看企业交易情况。



测试企业，您好！

工业E+

- 账户总览 >
- 交易明细**
- 提现明细 >
- 账户管理 >
- 服务台 >

时间： 最近三个月 二个月前

状态： 全部 成功 失败 处理中

关键字：

当前数据统计

交易额 (元)	交易笔数
0.00	0

创建时间	订单号	对方账号	金额 (元)	状态	操作
 <p>尚无任何记录</p>					

12、点选页面左侧“提现明细”，可查看企业提现记录和当前可提现余额，并可进行提现操作。



13、点选页面左侧“账户管理”，查看账户资料、银行绑定情况，操作人员可按流程重置支付密码和支付手机号码，如下图所示。



工业 E+更多详情，参见”买家中心>>我的工业 E+”页面下的服务台。



7.4 承兑汇票

账号注册成功即可在“买家中心>>我的承兑”进行查看使用。




8. 交易流程

8.1 供应商身份（销售）的交易流程

供应商身份包含的交易流程：处理订单、发货、处理账单等。

买家提交订单后，供应商即可在“供应商中心>>订单管理”页面看到买家提交的订单所处的不同状态，订单状态如下所示：

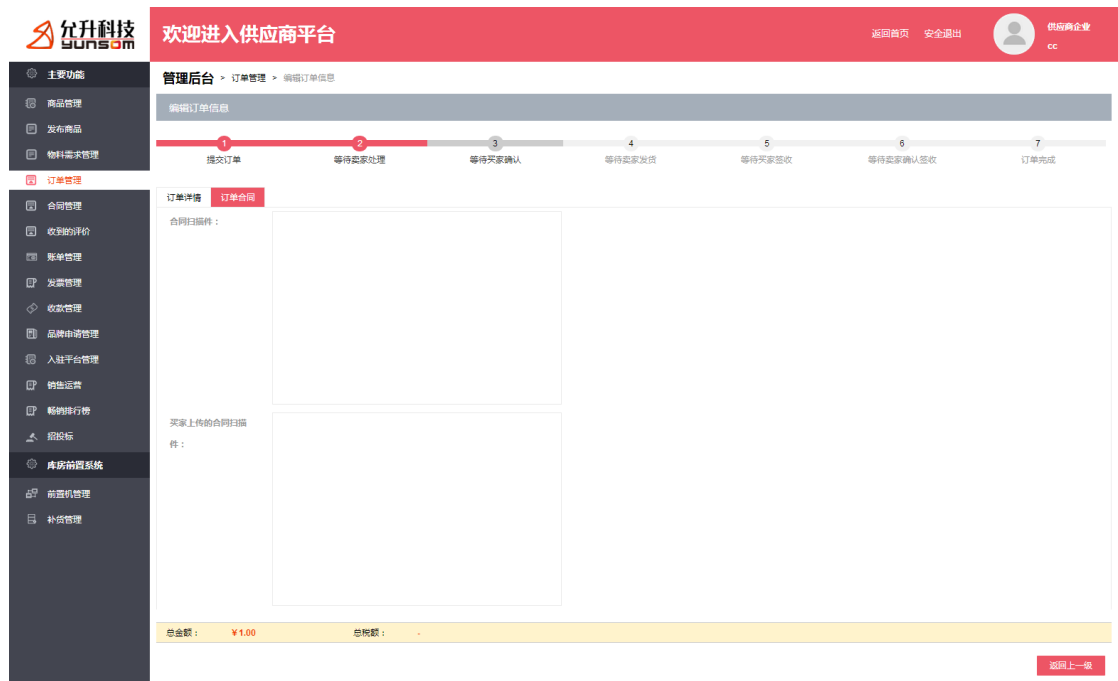


8.1.1 供应商查看并处理订单



订单详情中展现订单具体信息，供应商对订单无异议时即可点击“订单确认”；若对价格和付款周期等信息有异议则可以点击修改并保存反馈给买家，等待买家反馈结果后完成后续步骤即可。

8.1.2 上传合同



对于需要上传合同的订单，供应商可以在处理订单的同时上传合同即可。

8.1.3 供应商发货

请按照订单中的地址及交货期安排发货。



8.1.4 供应商确认签收

供应商对签收数量无异议时点击 **签收确认**，若对买家的签收数量有异议可以点击

打回

允升科技
YUNSHANG.COM

欢迎进入供应商平台

返回首页 安全退出

供应商企业
CC

主要功能

商品管理

发布商品

物料需求管理

订单管理

合同管理

收到的评价

账单管理

发票管理

收款管理

品牌申请管理

入驻平台管理

销售运营

经销商管理

招投标

库房管理系统

前页机管理

补货管理

管理后台 > 订单管理 > 编辑订单信息

编辑订单信息

1 提交订单

2 等待卖家处理

3 等待买家确认

4 等待卖家发货

5 等待买家签收

6 等待卖家确认签收

7 订单完成

订单详情

订单合同

订单号: 20180818-100044-21-100172

支付方式: 工业E+

客户名称: 买家企业

付款周期: 货到付款

收货方式: 买家自提

运费(元): 无

交货期:

运费说明:

备注:

当前状态: 等待卖家确认签收

商品信息	单价	单位	订货量	签收量	小计(含税)	税额
测试 商品型号: 1	¥ 1.00	件	1	1	¥ 1.00	-

总金额: ¥ 1.00

总税额: -

签收确认 打回

8.1.5 订单完成

允升科技
YUNSHANG.COM

欢迎进入供应商平台

返回首页 安全退出

供应商企业
CC

主要功能

商品管理

发布商品

物料需求管理

订单管理

合同管理

收到的评价

账单管理

发票管理

收款管理

品牌申请管理

入驻平台管理

销售运营

经销商管理

招投标

库房管理系统

前页机管理

补货管理

管理后台 > 订单管理 > 编辑订单信息

编辑订单信息

1 提交订单

2 等待卖家处理

3 等待买家确认

4 等待卖家发货

5 等待买家签收

6 等待卖家确认签收

7 订单完成

订单详情

订单合同

订单号: 20180818-100044-21-100172

支付方式: 工业E+

客户名称: 买家企业

付款周期: 货到付款

收货方式: 买家自提

运费(元): 无

交货期:

运费说明:

备注:

当前状态: 订单完成

商品信息	单价	单位	订货量	签收量	小计(含税)	税额
测试 商品型号: 1	¥ 1.00	件	1	1	¥ 1.00	-

总金额: ¥ 1.00

总税额: -

返回上一级

8.2 买家身份（采购）的交易流程

买家身份包含的交易流程：提交/处理订单、收货、付款等。

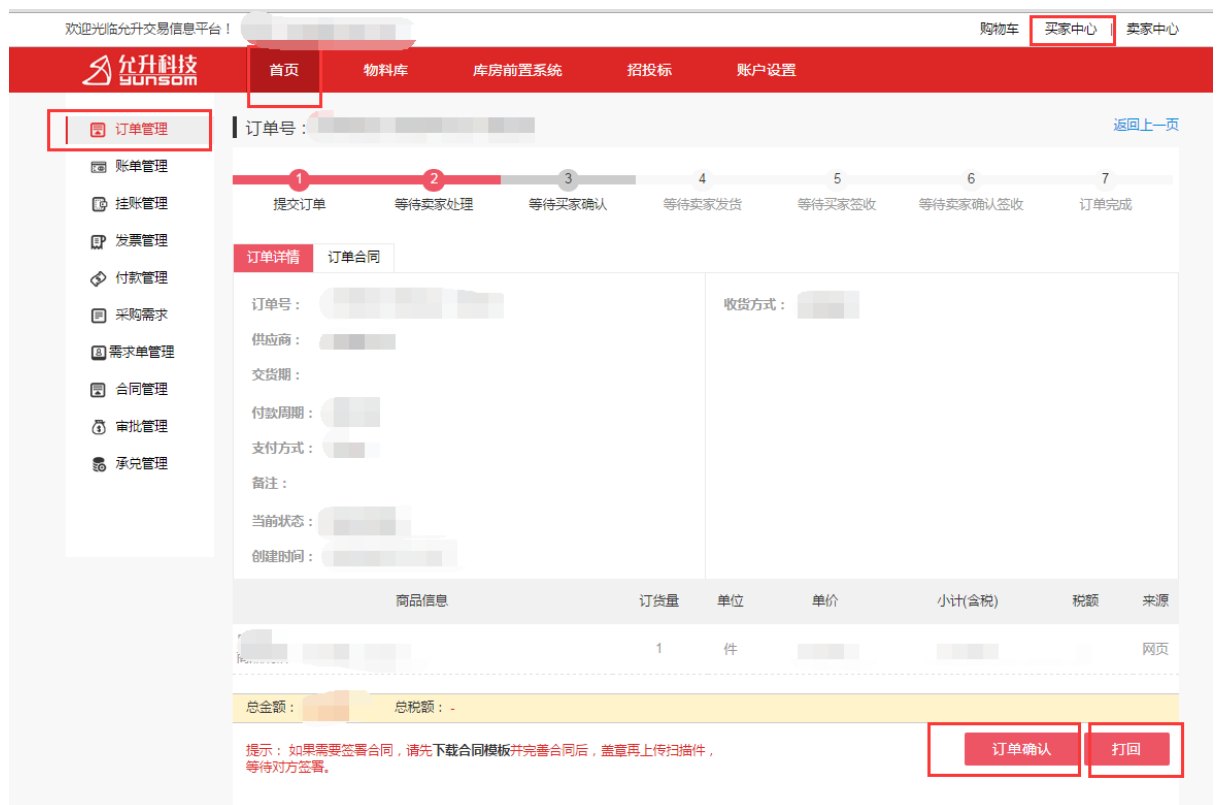
买家将商品加入购物车后提交跳转至订单页面，选择（新增）收货地址以及付款方式（工业 E+ 支付、承兑汇票），提交订单后买家即可在“买家中心>>我的订单”页面看到该订单状态以及不同订单所处状态。

27 / 81



8.2.1 待确认

当供应商对订单信息做了修改时，买家需要对订单信息做确认，无异议时点击 **订单确认**，有异议点击 **打回**



8.2.2 买家确认签收

签收商品时买家可以根据实际数量对订单的签收数量做修改。

欢迎光临允升交易平台！

购物车 买家中心 卖家中心

允升科技

YUNSONG

首页

物料库

库房前置系统

招投标

账户设置

订单管理

账单管理

挂账管理

发票管理

付款管理

采购需求

需求单管理

合同管理

审批管理

承兑管理

1

2

3

4

5

6

7

提交订单

等待卖家处理

等待买家确认

等待卖家发货

等待买家签收

等待卖家确认签收

订单完成

订单详情

订单合同

订单号：

供应商：

交货期：

付款周期：

支付方式：

备注：

当前状态：

创建时间：

收货方式：

收货人：

收货地址：

手机号码：

固定电话：

运费(元)：

运费说明：

物流名称：

物流编号：

商品信息

订货量

单位

单价

小计(含税)

税额

来源

1

件

网页

总金额：

总税额：

提示：请填写真实的签收数量，如有异议请联系供应商！

签收确认

8.2.3 订单完成

欢迎光临允升交易平台！

购物车 买家中心 卖家中心

允升科技

YUNSONG

首页

物料库

库房前置系统

招投标

账户设置

订单管理

账单管理

挂账管理

发票管理

付款管理

采购需求

需求单管理

合同管理

审批管理

承兑管理

1

2

3

4

5

6

7

提交订单

等待卖家处理

等待买家确认

等待卖家发货

等待买家签收

等待卖家确认签收

订单完成

订单详情

订单合同

订单号：

供应商：

交货期：

付款周期：

支付方式：

备注：

当前状态：

创建时间：

收货方式：

收货人：

收货地址：

手机号码：

固定电话：

运费(元)：

运费说明：

物流名称：

物流编号：

商品信息

订货量

单位

单价

小计(含税)

税额

来源

1

件

网页

总金额：

总税额：

评价

9. 结算流程

9.1 供应商身份（财务）的结算流程

订单完成后系统自动生成账单。不同的账单状态如下：



9.1.1 等待供应商处理

当商品因为价格浮动与订单价格不一致时供应商可以调整价格并反馈至买家；若无浮动则点击 **保存并反馈**



9.2 买家身份（财务）的结算流程

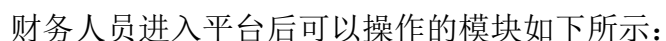
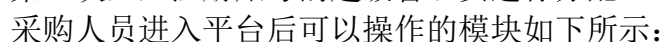
9.2.1 等待买家确认

买家核对账单信息后，若无异议则可以点击

确认

，有异议可以点击

打回





财务主管进入平台后可以操作的模块如下所示：



当买家对账单无异议，针对不同的账号角色权限完成以下工作：完成确认时可以进入“买家中心>>我的挂账”进行付款。此时的支付方式即为买家提交订单时选择的支付方式（工业 E+/承兑汇票）。

承兑汇票支付方式的支付流程如下：

欢迎光临允升交易平台！

购物车 | 买家中心 | 卖家中心

允升科技 gunsom

首页 物料库 库房前置系统 招投标 账户设置

订单管理 账单管理 挂账管理 发票管理 付款管理 采购需求 需求单管理 合同管理 审批管理 承兑管理

提交付款申请

付款申请 付款历史记录

账单编号： 供应商名称： 账单年月： 付款周期： 总金额： 浮动金额： 浮动原因： 实付金额： 已付金额： 付款中金额： 还需支付：

支付方式： 银行承兑汇票

请选择 新增承兑汇票

支付金额： 请输入支付金额，单位（元）

备注： 请填写备注说明

审批主管： 请选择

提交付款申请

订单号	订单金额	运费	税额	备注	下单时间
-----	------	----	----	----	------

欢迎光临允升交易平台！

购物车 | 买家中心 | 卖家中心

允升科技 gunsom

首页 物料库 库房前置系统 招投标 账户设置

订单管理 账单管理 挂账管理 发票管理 付款管理 采购需求 需求单管理 合同管理 审批管理 承兑管理

我的承兑

新增承兑汇票

请输入承兑汇票号 查询

全部承兑汇票 未使用

承兑汇票号	出票日期	汇票到期日	付款行全称	出票金额	状态	操作
-------	------	-------	-------	------	----	----

欢迎光临允升交易平台！

购物车 | 买家中心 | 卖家中心

允升科技 yunson

首页 物料库 库房前置系统 招投标 账户设置

订单管理 账单管理 挂账管理 发票管理 付款管理 采购需求 需求单管理 合同管理 审批管理 承兑管理

新增银行承兑汇票

承兑汇票号:

出票日期:

汇票到期日:

付款行全称:

出票金额:

状态:

工业 E+ 支付方式的支付流程如下:

欢迎光临允升交易平台！ 您好, buyer@yunson.com

购物车 | 买家中心 | 卖家中心 | 联系客服

允升科技 yunson

请输入您要搜索的品牌、规格型号、分期、供应商

搜索

山推刀具 LYC 西门子 YG 轴承 长城精工 工具 电梯 德力西 SKF

全部商品分类 产品库 供应商 品牌馆 招投标 供求信息 金融平台 联盟平台

会员中心 > 我的订单

提交付款申请

付款申请 付款历史记录

账单编号: 201508-100016-31-100102

供应商名称: 供应商企业

账单年月: 2015年8月

付款期限: 货到付款

总金额: ¥1.00

浮动金额: - ¥0.00

浮动原因:

实付金额: ¥1.00

已付金额: ¥0.00

付款中金额: ¥0.00

退款支付: ¥1.00

支付方式: 工业E+

支付金额:

备注:

审核主题:

角色: 企业运营管理员、普通用户

订单号	订单金额	运费	税额	备注	下单时间
20150816-100044-21-100178	¥1.00	-	-		2015-08-16 15:52:41

Copyright © 2011-2015 重庆允升科技有限公司 版权所有 备案号: 渝ICP备14009084号

付款时填写付款金额等信息, 选择进行付款审核的审核主管的账号, 完成后即可提交付款申请。申请完成后在“买家中心>>我的审批”中看到如下信息:

买家企业
buyer@yunsom.com

主要功能

- 购买记录
- 采购需求
- 我的需求单
- 我的订单
- 我的合同
- 我的账单
- 我的发票
- 我的挂账
- 我的付款
- 我的审批

全部付款

等待审核

等待支付

支付号	账单号	支付方式	付款金额	状态	备注	操作
20160818-100016-100017-4 1-100048	201608-100016-31-1 00102	工业E+	¥ 1.00	等待主管审核	1	

买家企业
buyer@yunsom.com

主要功能

- 购买记录
- 采购需求
- 我的需求单
- 我的订单
- 我的合同
- 我的账单
- 我的发票
- 我的挂账
- 我的付款
- 我的审批

审批详情

账单明细

账单编号：201608-100016-31-100102	支付号：20160818-100016-100017-41-100048
供应商名称：供应鹰企业	申请人：buyer@yunsom.com
账单年月：2016年8月	支付方式：工业E+
付款周期：货到付款	付款金额：¥ 1.00
总金额：¥ 1.00	备注：1
浮动金额：- ¥ 0.00	状态：等待主管审核
浮动原因：	<input type="button" value="通过"/> <input type="button" value="打回"/> <input type="button" value="返回"/>
实付金额：¥ 1.00	
已付金额：¥ 0.00	
付款中金额：¥ 1.00	
还需支付：¥ 0.00	

审核该笔账单时可以选择“通过”和“打回”，审核通过后即可进行付款。审核通过后界面如下：

买家企业
buyer@yunsom.com

主要功能

- 购买记录
- 采购需求
- 我的需求单
- 我的订单
- 我的合同
- 我的账单
- 我的发票
- 我的挂账
- 我的付款

我的审批

审批详情

账单明细

账单编号：201608-100016-31-100102	支付号：20160818-100016-100017-41-100048
供应商名称：供应商企业	申请人：buyer@yunsom.com
账单年月：2016年8月	支付方式：工业E+
付款周期：货到付款	付款金额：¥ 1.00
总金额：¥ 1.00	备注：1
浮动金额：- ¥ 0.00	状态：审核通过待付款
浮动原因：	去付款 返回
实付金额：¥ 1.00	
已付金额：¥ 0.00	
付款中金额：¥ 1.00	
还需支付：¥ 0.00	

若账单被打回，则需要重新提交付款申请。

10. 物料库

10.1 物料库管理

对物料库中的现有数据进行管理，用户可以通过查询按钮实现对物料库数据的快捷查询，同时可以对物料快速下单。

欢迎光临允升交易信息平台！

购物车 | 买家中心 | 卖家中心

允升科技 yunsom

首页 物料库 库房前置系统 招投标 账户设置

物料库管理

物料库列表

新增物料 | 导入物料数据

物料代码 物料型号 供应商 品牌 查询

全部类目

所属类目	物料代码	物料名称	品牌	产品型号/规格	供应商	单位	单价(元)	是否含税	税率	操作
刀具	11102012	承完	测试	11111	重庆允升科技有限公司	件	12	未含税	1%	加入购物车
					重庆允升科技有限公司	件	98	未含税	10%	加入购物车

10.2 新增（导入）物料库

物料条数较少时建议选择“新增物料”添加物料；

欢迎光临允升交易信息平台！

购物车 | 买家中心 | 卖家中心

允升科技
YUNSONG

首页

物料库

库房前置系统

招投标

账户设置

物料库管理

物料库列表

新增物料

导入物料数据

物料代码

物料型号

供应商

品牌

查询

全部类目

所属类目

物料代码

物料名称

品牌

产品型号/规格

供应商

单位

单价(元)

是否含税

税率

操作

加入购物车

加入购物车

欢迎光临允升交易信息平台！

购物车 | 买家中心 | 卖家中心

允升科技
YUNSONG

首页

物料库

库房前置系统

招投标

账户设置

物料库管理

添加物料

所属类目：请选择

物料名称：

物料代码：

产品型号/规格：

品牌：

供应商名称

单位

单价（元）

是否含税

税率(%)

操作

选择

件

否

删除

添加供应商

提交

取消返回

若物料数据量较大时支持批量导入物料数据；物料模板根据不同分类进行下载，填写完成后请上传文件

欢迎光临允升交易信息平台！

购物车 | 买家中心 | 卖家中心

允升科技
YUNSONG

首页

物料库

库房前置系统

招投标

账户设置

物料库管理

批量导入物料

返回上一页

我没有模板

下载模板，向Excel模板中添加需要导入的数据。

所属类目：全部类目

下载模板

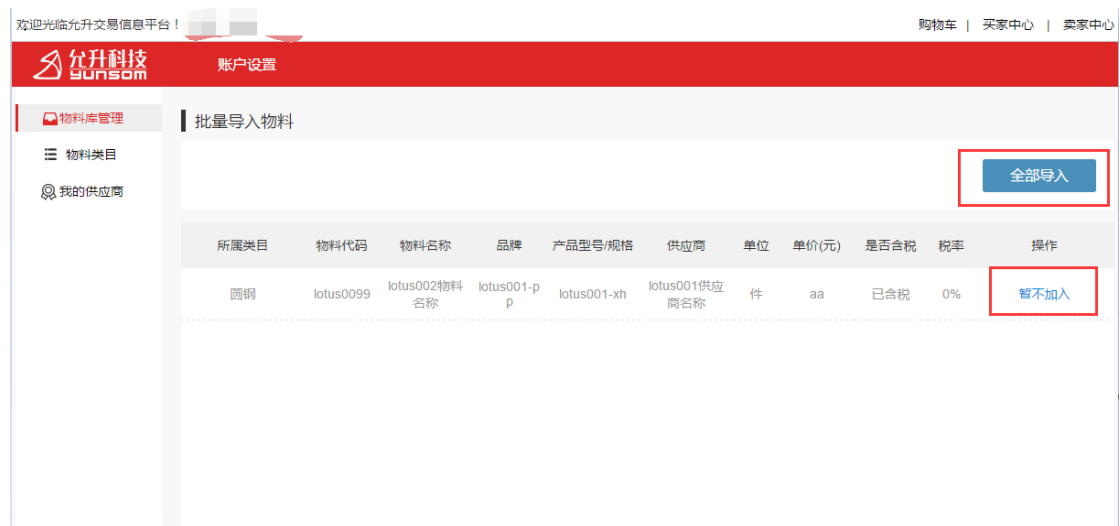
我已有模板

上传需要导入的Excel文件

此处放文件名字，默认是隐藏的

选择本地模板

导入后对物料数据做确认，对于不导入的数据点击“暂不加入”，确认后点击“全部导入”，导入成功跳转至物料库管理列表。若物料数据导入失败请按照提示信息修改物料数据后重新导入。



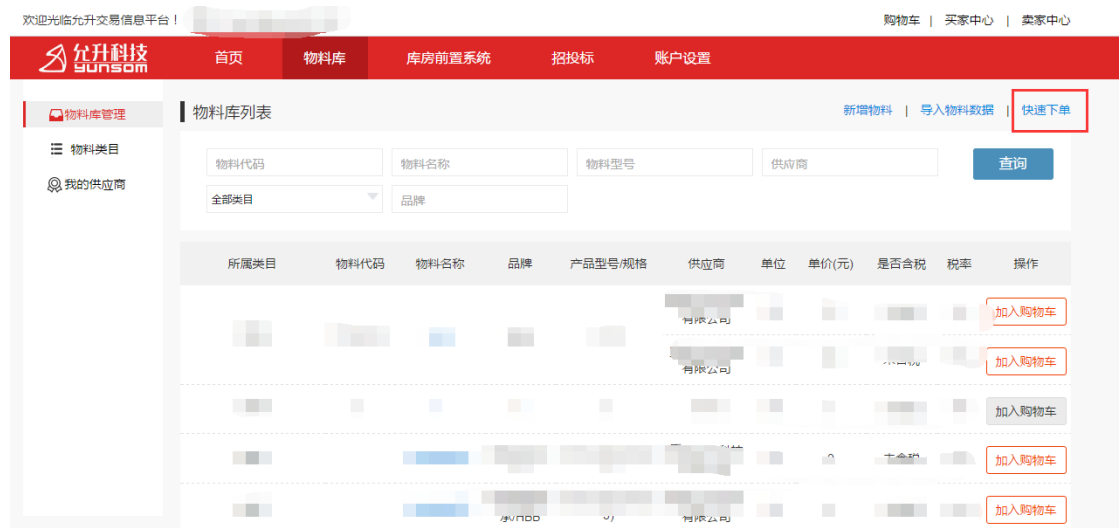
10.3 快速下单

物料库快速下单实现了的功能有：

- 1.批量上传待购买的物料数据；
- 2.一键下单购买已成功上传的物料数据；

10.3.1 上传数据

进入“买家中心 >> 物料库 >> 物料库管理”点击“快速下单”。



无模板操作

点击“快速下单”后界面如下。若您还没有模板，请先下载模板并按照模板提示填写需要上传的物料数据，填写完成后“选择本地模板”并完成上传。

[首页](#)
[物料库](#)
[库房前置系统](#)
[招投标](#)
[账户设置](#)

物料库管理

[物料类目](#)
[我的供应商](#)

快速下单

我没有模板

下载模板，向Excel模板中添加需要导入的数据。

下载模板

我已有模板

上传需要导入的Excel文件

选择本地模板

返回上一页

	A	B	C	D	E	F	G	H
1	material_code	material_name	brand_name	model	unit	provider_name	quantity	
2	快速下单模板							
3	填写注意事项：（未按照如下要求填写，会导致数据匹配有误）							
4	1、请不要修改此表格的格式，包括插入删除行和列、合并拆分单元格等。请在表格里面逐行录入							
5	数据。建议一次最多匹配1000条信息。							
6	2、需要填写的单元格有字段规则校验，请按照提示输入。							
7	3、请不要随意复制单元格，这样会破坏字段规则校验。							
8	4、带有星号（*）的红色字段为必填项。							
9	5、请注意:若填写的物料信息在系统不存在，则会匹配失败。							
10	6、请注意:填写内容越完善，匹配结果越精确；							
11	物料代码	物料名称	品牌	产品型号/规格	单位	供应商名称	购买数量	
12								
13								
14								
15								
16								
17								
18								
19								
20								
21								

[首页](#)
[物料库](#)
[库房前置系统](#)
[招投标](#)
[账户设置](#)

物料库管理

[物料类目](#)
[我的供应商](#)

快速下单

我没有模板

下载模板，向Excel模板中添加需要导入的数据。

下载模板

我已有模板

上传需要导入的Excel文件

选择本地模板

返回上一页



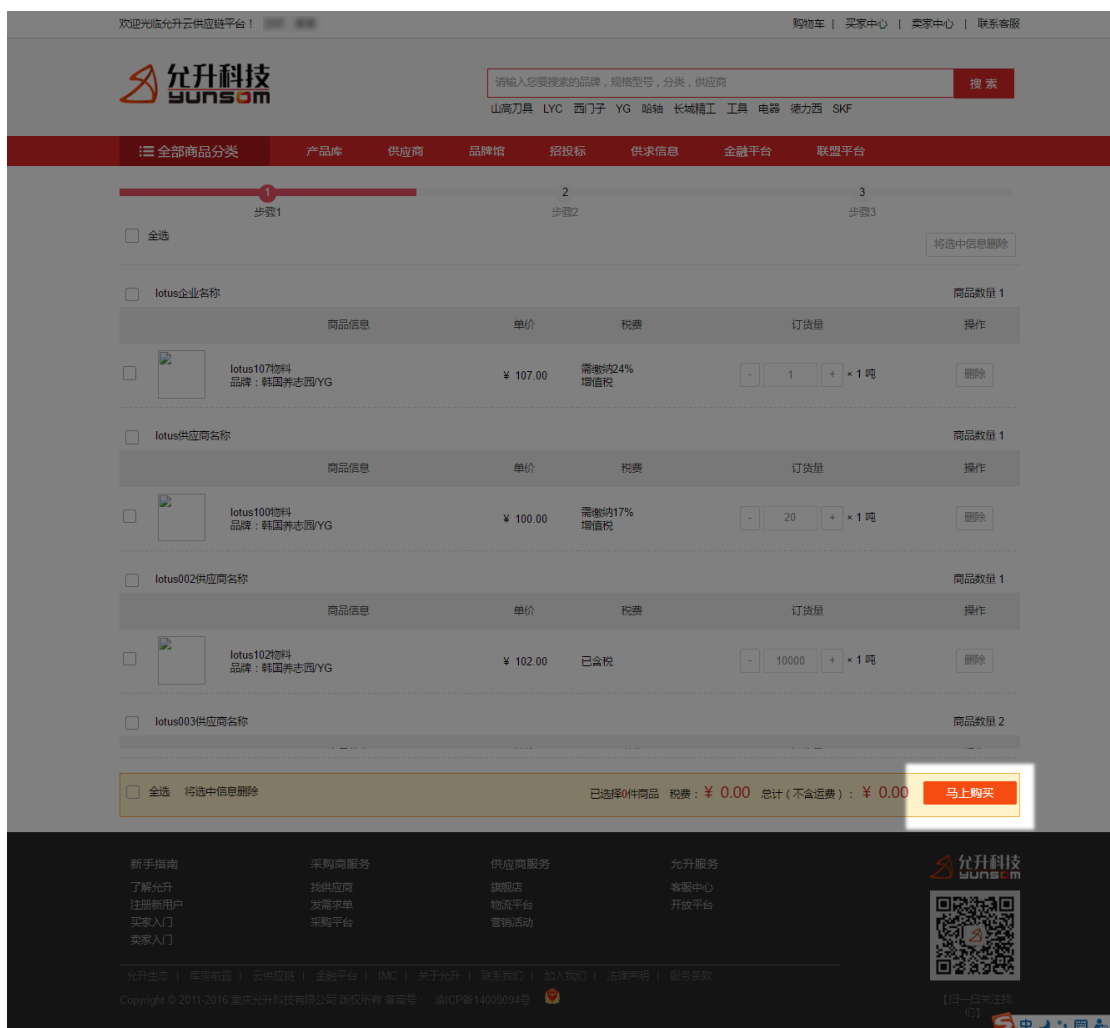
已有模板操作

若您已有模板且物料数据已填写完成，请点击“选择本地模板”并完成上传。

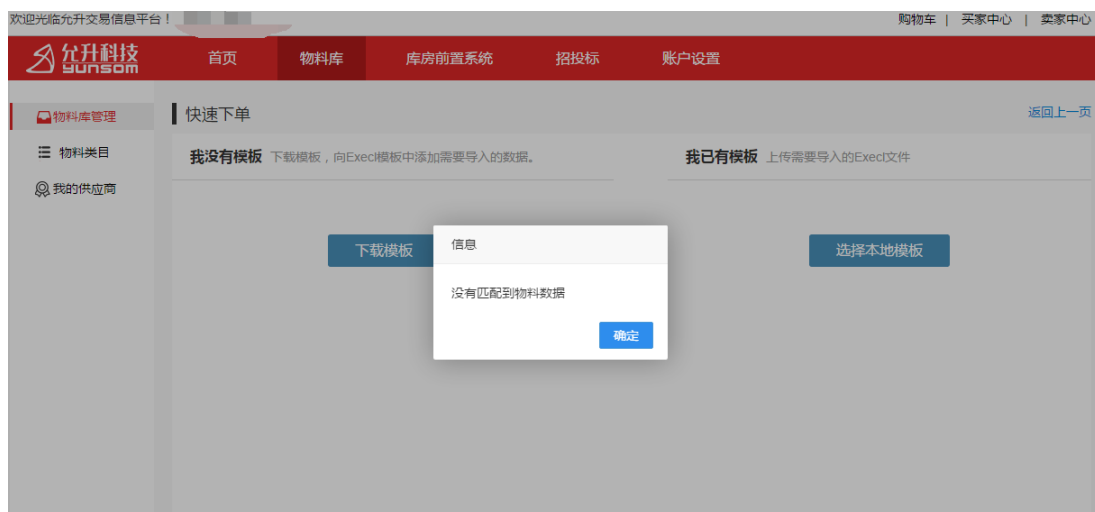


10.3.2 快速下单

上传成功的数据会以列表的形式展示出来。您可以加入购物车，也可以选择暂不加入某条物料数据。



若物料数据导入失败请根据提示信息修改模板内容并重新上传。



10.4 物料库分类管理

买家可以对物料库的分类做管理，支持添加一级分类，添加一级分类子分类（最多允许添加三级分类）及编辑修改分类名称、分类属性等。



10.5 我的供应商

导入的物料数据包含供应商信息，该模块可以查看管理已有的物料数据所对应的供应商和您曾经购买过的商品的供应商。



进入平台后搜索您想要购买的某商品。现已允升交易信息平台为例。点击某商品，进入商品详情页。如下所示：

11. 店铺功能

11.1 店铺（供应商）简介：

顶部显示店铺（供应商）名称，显示的评分为买家购买商品时对该供应商三个维度评分。左侧显示供应商详情，详情处显示供应商资质：从左到右依次为企业认证、开通工业 E+、手机认证。



重庆金鸿电力设备有限公司

交货速度
5.0

商品质量
5.0

售后服务
5.0

请输入品牌 型号 分类 供应商

搜全站

搜本店

首页

商品分类

公司简介



山特维克可乐满/SANDVIK Coromant ER卡簧刀柄 EH-ER25-12-014

品牌：山特维克可乐满/SANDVIK Coromant

税费：需缴纳17%增值税

数量(件)：- 1 +

加入购物车

重庆金鸿电力设备有限公司



经营范围：

交货速度 商品质量 售后服务
5.0 5.0 5.0

商品分类

切削工具

刀柄系统

- ☐ 侧固刀柄
- ☐ ER卡簧刀柄
- ☐ 套式铣刀柄
- ☐ 刚性攻丝
- ☐ 柔性攻丝
- ☐ 模块化刀柄

商品详情

售后服务

规格参数

商品型号：EH-ER25-12-014

商品详情



重庆天昇工具有限公司

交货速度 5.0 商品质量 5.0 售后服务 5.0

请输入品牌 型号 分类 供应商

搜全站

搜本店

首页

商品分类

公司简介



山特维克可乐满/SANDVIK Coromant ER卡簧刀柄 C6-391.14-25130

品牌： 山特维克可乐满/SANDVIK Coromant

供应商： 重庆天昇工具有限公司

单价： **询价**

税费： 需缴纳17%增值税

数量(件)： - 1 +

加入购物车

重庆天昇工具有限公司



经营范围：

交货速度 5.0 商品质量 5.0 售后服务 5.0

商品分类

切削工具

刀柄系统

三面刃铣刀柄

侧固刀柄

ER卡簧刀柄

套式铣刀柄

刚性攻丝

柔性攻丝

模块化刀柄

液压刀柄

热装刀柄

扁尾莫氏锥度刀柄

非标刀柄

拉钉

减震刀柄

钻夹头刀柄

毛坏刀柄

可调整钻头刀柄

刀具

切槽刀片

车削刀片

铣削刀片

可转位钻头刀片

非标刀具

车削螺纹刀片

铣削螺纹刀片

可换式铣刀头

螺纹

切削丝锥

挤压丝锥

商品详情

售后服务

规格参数

商品型号： C6-391.14-25130


商品详情

分类导航处显示的分类为该供应商发布的商品所在的全部分类。

11.2 分类导航

欢迎光临允升交易平台！请登录 免费注册

购物车 | 买家中心 | 卖家中心 | 联系客服



重庆天昇工具有限公司

交货速度 5.0

商品质量 5.0

售后服务 5.0

请输入品牌 型号 分类 供应商

搜全站

搜本店

首页

商品分类

公司简介



山特维克可乐满/SANDVIK Coromant ER卡簧刀柄 C6-391.14-25130

品牌：山特维克可乐满/SANDVIK Coromant

供应商：重庆天昇工具有限公司

单价：

询价

税费：需缴纳17%增值税

数量(件)：

- 1 +

加入购物车

重庆天昇工具有限公司



经营范围：

交货速度 5.0 商品质量 5.0 售后服务 5.0

商品分类

切削工具

刀柄系统

三面刃铣刀柄

侧固刀柄

ER卡簧刀柄

套式铣刀柄

刚性攻丝

柔性攻丝

模块化刀柄

液压刀柄

热装刀柄

商品详情

售后服务

规格参数

商品型号：C6-391.14-25130

商品详情

中

英

德

法

1

11.3 公司简介



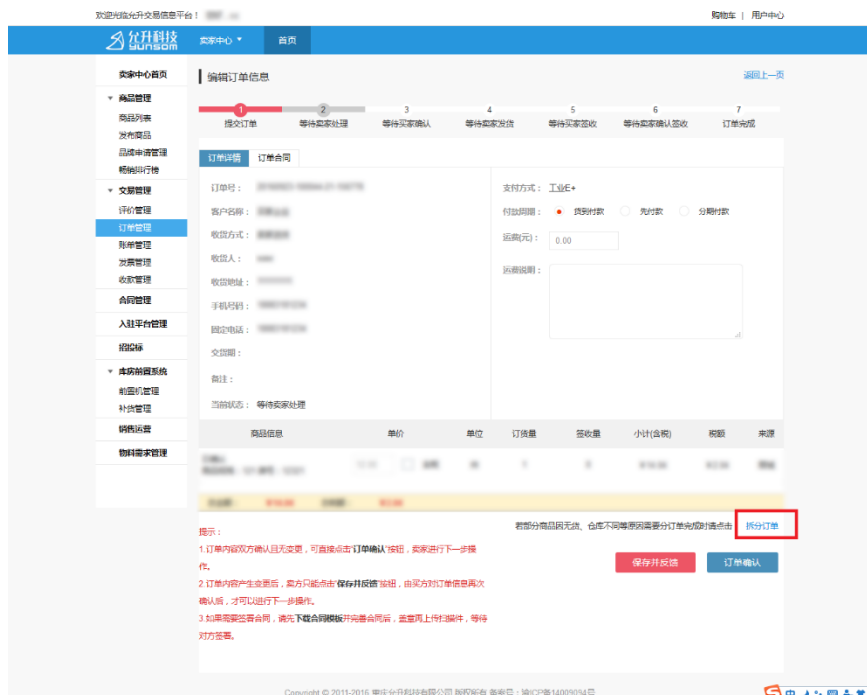
12. 拆单功能简介

- a. 支持供应商拆分订单，针对不同商品分别处理；
- b. 解决了供应商因某商品无货、型号停产等问题导致该订单中其他商品无法处理的问题。

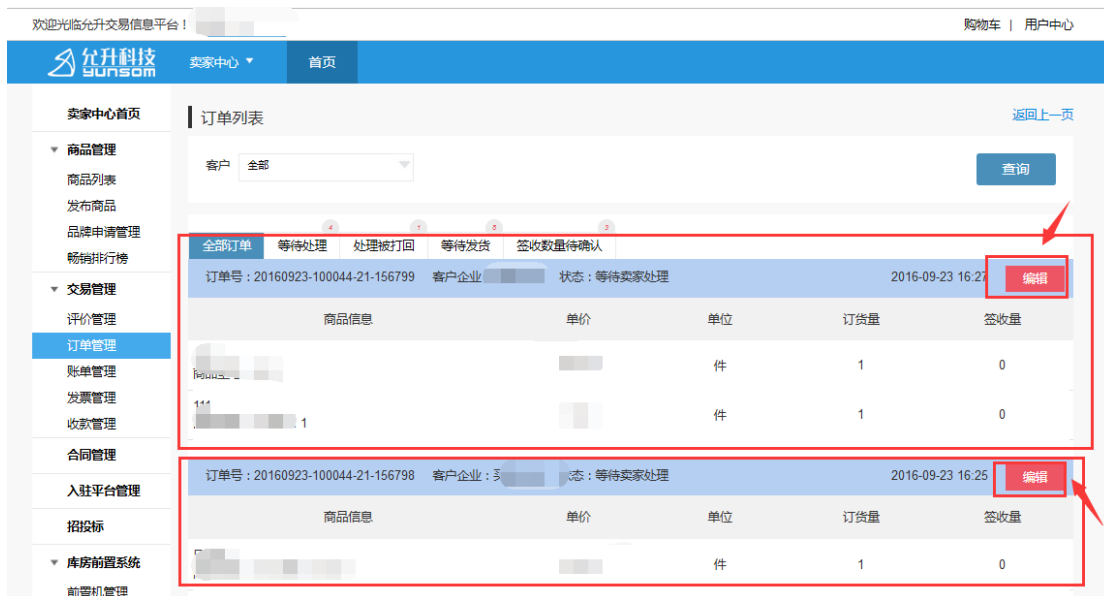
供应商进入“卖家中心—订单管理”。根据订单状态筛选待处理订单



点击“编辑”按钮进入该订单详情页。拆分过程如下所示：



选择的商品项沿用原有订单号, 未选择的商品项生成新的订单号。拆分完成的订单, 可以按照原有流程继续操作。如下图所示:



13. 合同上传

合同在原有格式上，新增 PDF，WORD 文件的支持。



14. 自采竞价说明

- 自采竞价说明针对于买家企业自有物料库而产生的发起竞价、比价等一系列动作
- 参与的企业身份类型有：买家企业、供应商企业

14.1 买家如何发起竞价

发起竞价入口：**【买家中心---竞价列表】**点击<发起竞价>按钮
或**【买家中心---发起竞价】**直接发起
现以第二种发起方式进行阐述。

欢迎光临允升交易信息平台！ [购物车](#) | [用户中心](#)

允升科技
YUNSHENG

买家中心 ▾

首页

账户设置

[返回上一页](#)

买家中心首页

发起竞价

▼ 交易管理

订单管理

账单管理

集采账单管理

管理费管理

挂账管理

发票管理

付款管理

审批管理

承兑管理

▼ 采购管理

采购需求

需求单管理

合同管理

▼ 物料库管理

物料库管理

物料类目

我的供应商

▼ 库房前区系统

前置机管理

磁卡管理

▼ 招投标管理

招投标管理

发起招标

▼ 竞价管理

竞价列表

发起竞价

竞价编号：

* 竞价标题：

* 报价时间：

开始日期： 结束日期：

* 预计公布结果时间：

* 所属类目：

请选择

选择物料类目后，竞价完成后系统自动将其更新至物料库中

* 竞价附言：

物料代码	物料名称	产品型号/规格	品牌	单位	采购数量	备注
<input type="text"/>	<input type="text"/>	<input type="text"/>	<input type="text"/>	件	<input type="text"/>	<input type="text"/>

选择

添加

* 邀请供应商竞价：

竞价要求：

点击上传文件

确认上传

附件大小≤10M，仅支持doc、docx、pdf格式。

确认提交

取消返回

Copyright © 2011-2016 重庆允升科技有限公司 版权所有 备案号：渝ICP备14009094号

渝公网安备 50010602000112号

武汉光谷九升交易信息平台 | 邮箱: 9800@9800.com

购物车 | 用户中心

九升科技
9800.com

买家中心

首页

账户设置

买家中心首页

交易管理

订单管理

跟单管理

集采跟单管理

管理费管理

招商管理

发布管理

付款管理

采购需求

需求单管理

合同管理

物料库管理

物料库管理

物料类目

我的供应商

库内管理系统

配置机管理

磁卡管理

招投标管理

招投标管理

发起招标

竞价管理

竞价列表

发起竞价

发起竞价

返回上一页

竞价编号:

* 竞价标题:

* 报价时间:

开始日期:

结束日期:

* 预计公布结果时间:

选择

件

添加

* 邀请供应商竞价:

竞价要求:

点击上传文件

确认上传

附件大小≤10M, 仅支持doc、docx、pdf格式。

确认提交

取消返回

Copyright © 2015-2016 武汉九升科技有限公司 版权所有 备案号: 渝ICP备1402054号

欢迎光临允升交易信息平台！ 购物车 | 用户中心

允升科技 sunsom 买家中心 首页 账户设置

买家中心首页 发起竞价 返回上一页

交易管理
订单管理
账单管理
集采账单管理
管理费管理
挂账管理
发票管理
付款管理
审批管理
承兑管理

采购管理
采购需求
需求单管理
合同管理

物料库管理
物料库管理
物料类目

我的供应商

库房管理系统
前置机管理
磁卡管理

招投标管理
招投标管理
发起招标

竞价管理
竞价列表
发起竞价

竞价编号: CS001

* 竞价标题: CS001

* 报价时间: 2016-10-12 10:30 — 2016-10-14 10:30

* 预计公布结果时间: 2016-10-15 09:00

* 所属类目: 金属材料 选择物料类目后, 竞价完成后系统自动将其更新至物料库中

* 竞价附言:

物料代码	物料名称	产品型号/规格	品牌	单位	采购数量	备注
WL001	WL001	选择	WL1024	Brand	件	100

添加

* 邀请供应商竞价: + 供应商企业 Lotus 供应商名称

竞价要求:

点击上传文件

确认上传

附件大小≤10M, 仅支持doc、docx、pdf格式。

确认提交 取消返回

选择自采物料库的分类

选择来自自采物料库的物料或手动输入非物料库物料

支持添加多条物料

可选择供应商列表来自【我的供应商】

Copyright © 2014-2016 重庆允升科技有限公司 版权所有 渝ICP备14000925号

买家可以选择【我的供应商】体系下的任意供应商发起竞价。选择填写完毕后点击<确认提交>按钮，即可在【竞价列表】中看到该条信息并可实时跟踪进度。

欢迎光临允升交易信息平台！ 购物车 | 用户中心

允升科技 sunsom 买家中心 首页 账户设置

买家中心首页 竞价列表 发起竞价 返回上一页

交易管理
订单管理
账单管理
集采账单管理
管理费管理
挂账管理
发票管理
付款管理
审批管理
承兑管理

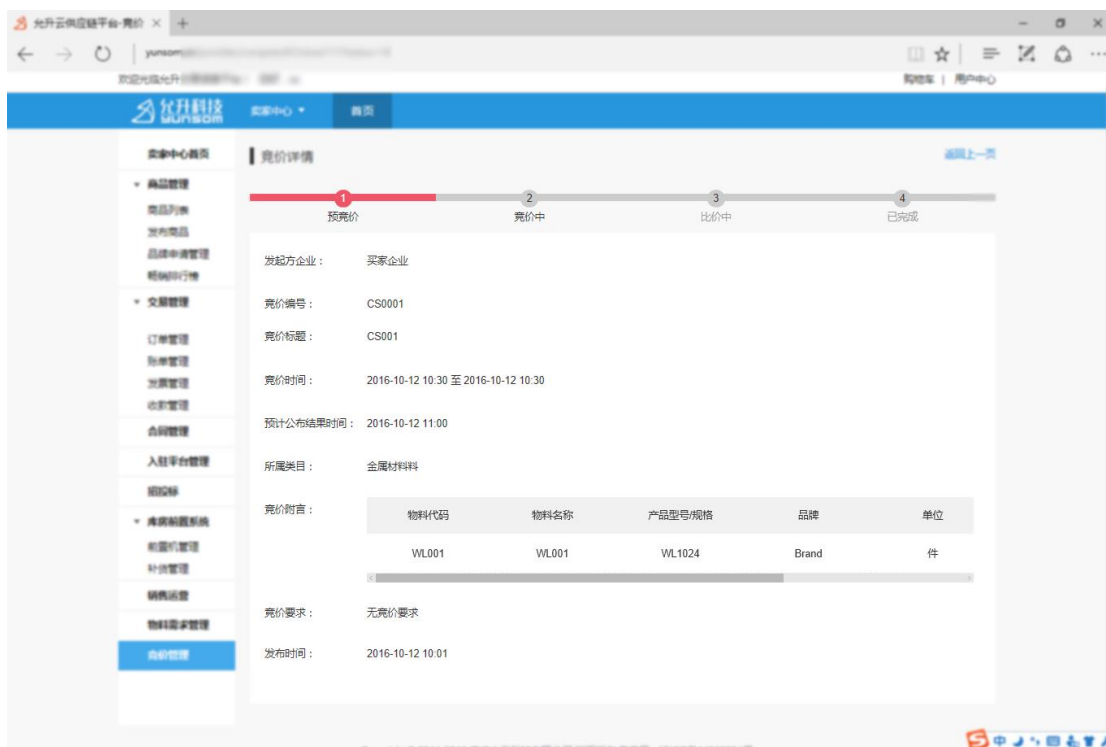
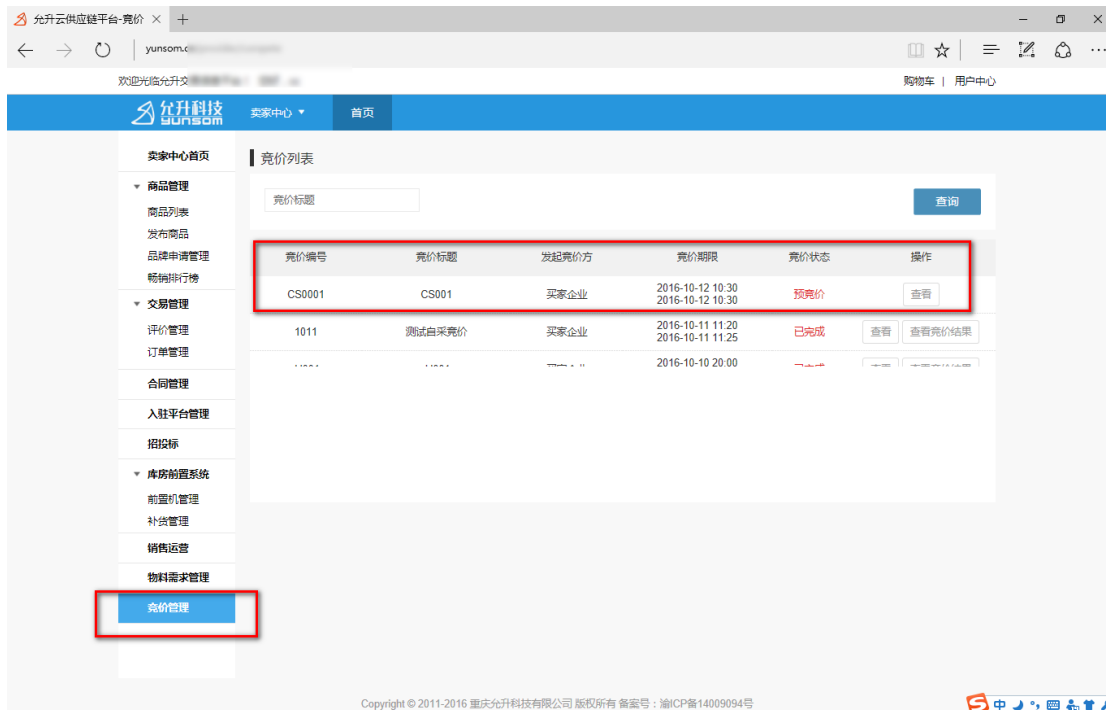
采购管理
采购需求
需求单管理
合同管理

竞价编号: 竞价标题: 竞价状态: 查询

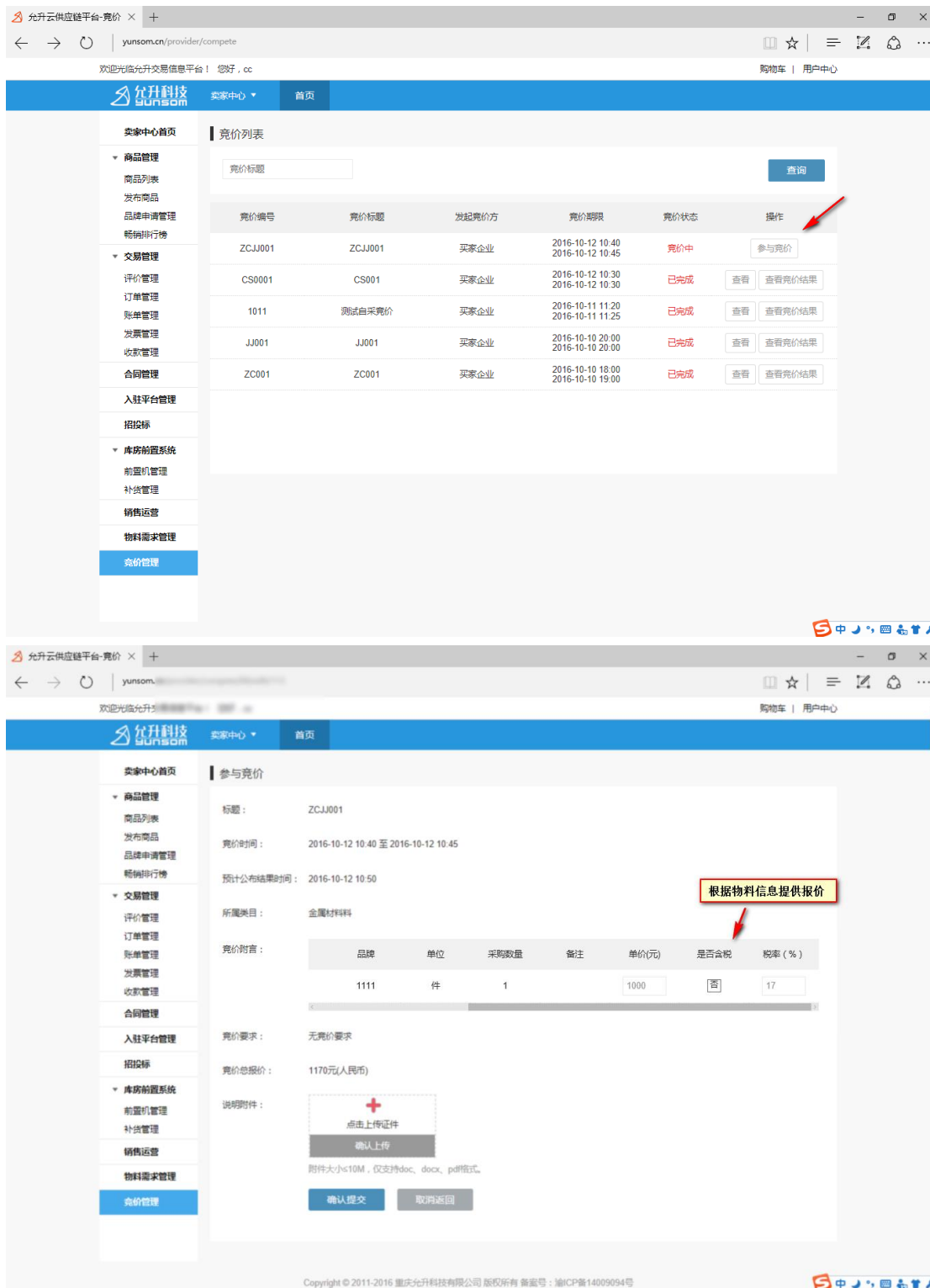
竞价编号	竞价标题	竞价供应商	竞价时间段	竞价状态	操作
CS0001	CS001	0/2	2016-10-12 10:30 2016-10-12 10:30	预竞价	修改
	金属材料	1/1	2016-10-12 10:30 2016-10-12 10:30	已完成	查看竞价结果
			2016-10-10 18:00 2016-10-10 19:00	已完成	查看竞价结果
			2016-10-10 18:00 2016-10-10 19:00	已完成	查看竞价结果

14.2 供应商如何处理买家发起的竞价

买家发起竞价完成，被选择的供应商即可在【卖家中心---竞价管理】中看到该条竞价信息。如下图所示：



供应商可在规定的时间内<参与竞价>, 为物料提供报价。规定时间内未完成即视为自动弃权。



14.3 买家如何处理报价结果

竞价过程中，买家可实时查看竞价进度。权衡供应商报价及其他信息后可选择<接受>某供应商，选择后即竞价完成。

允升科技
Yunshang

买家中心

首页

账户设置

买家中心首页

交易管理

订单管理

账单管理

集采账单管理

管理费管理

挂账管理

发票管理

付款管理

审批管理

承兑管理

采购管理

采购需求

需求单管理

合同管理

物料库管理

竞价列表

发起竞价 | 返回上一页

竞价编号

竞价标题

竞价状态

查询

竞价编号	竞价标题	竞价供应商	竞价时间段	竞价状态	操作
ZCJJ001	ZCJJ001	1/2	2016-10-12 10:40 2016-10-12 10:45	竞价中	查看参与竞价企业
CS0001	CS001	0/2	2016-10-12 10:30 2016-10-12 10:30	已完成	查看竞价结果
1011	测试自采竞价	1/1	2016-10-11 11:20 2016-10-11 11:25	已完成	查看竞价结果
JJ001	JJ001	0/1	2016-10-10 20:00 2016-10-10 20:00	已完成	查看竞价结果
ZC001	ZC001	0/1	2016-10-10 18:00 2016-10-10 19:00	已完成	查看竞价结果
CS001	竞价CS	0/1	2016-10-10 18:00 2016-10-10 19:00	已完成	查看竞价结果

允升科技
Yunshang

买家中心

首页

账户设置

买家中心首页

交易管理

订单管理

账单管理

集采账单管理

管理费管理

挂账管理

发票管理

付款管理

审批管理

承兑管理

采购管理

采购需求

需求单管理

合同管理

物料库管理

设置竞价结果

全部拒绝 | 返回上一页

序号	供应商名称	竞价文件	总报价 ↑	操作
1	供应商企业	无竞价文件	¥ 1170元	详细报价 接受

14.4 查看竞价结果

到达买家设定的公布时间，系统会自动公布竞价结果。

14.4.1 在【买家中心---竞价管理】中查看竞价结果

允升科技
yunsong

买家中心

首页

账户设置

买家中心首页

竞价列表

发起竞价 | 返回上一页

竞价编号

竞价标题

竞价状态

查询

竞价编号	竞价标题	竞价供应商	竞价时间段	竞价状态	操作
ZCJJ001	ZCJJ001	1/2	2016-10-12 10:40 2016-10-12 10:45	已完成	查看竞价结果
		0/2			查看竞价结果
				完成	查看竞价结果
				已完成	查看竞价结果
				已完成	查看竞价结果

欢迎光临允升交易信息平台！

购物车 | 用户中心

允升科技
yunsong

买家中心

首页

账户设置

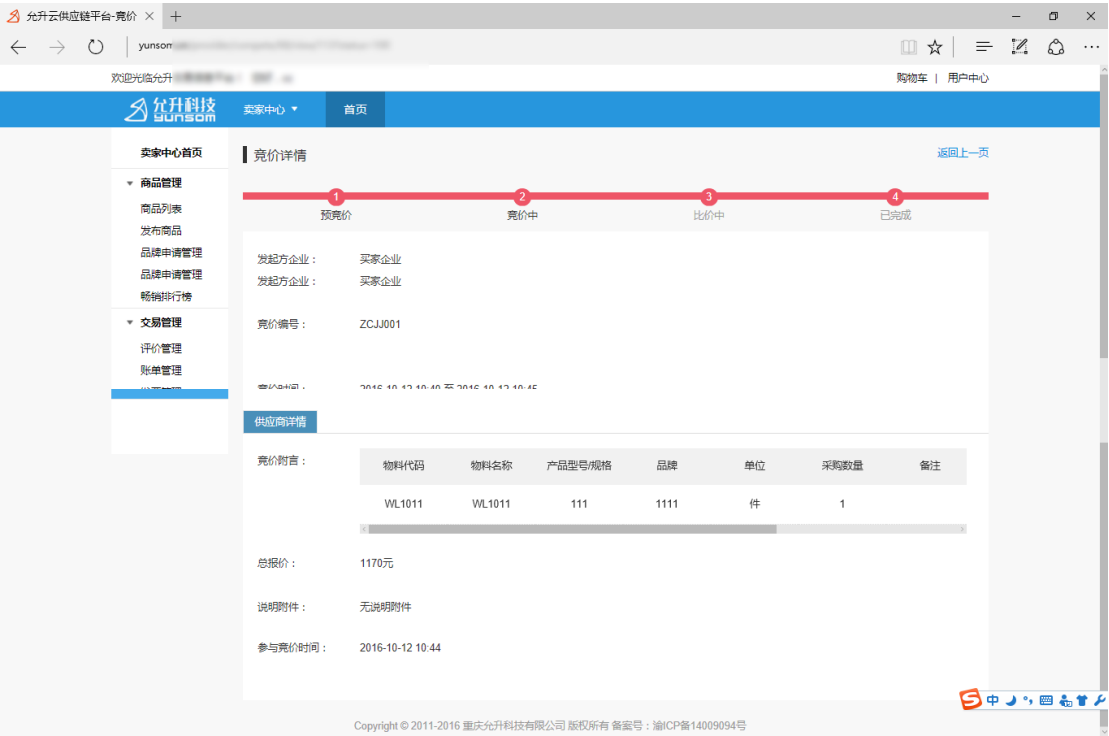
买家中心首页

竞价结果

返回上一页

序号	参与竞价供应商	总报价	竞价结果	操作
1	供应商企业	¥1170元	接受	查看详情
2	lotus供应商名称	¥0元	拒绝	没有竞价

14.4.2 在【卖家中心---竞价管理】中查看竞价结果。



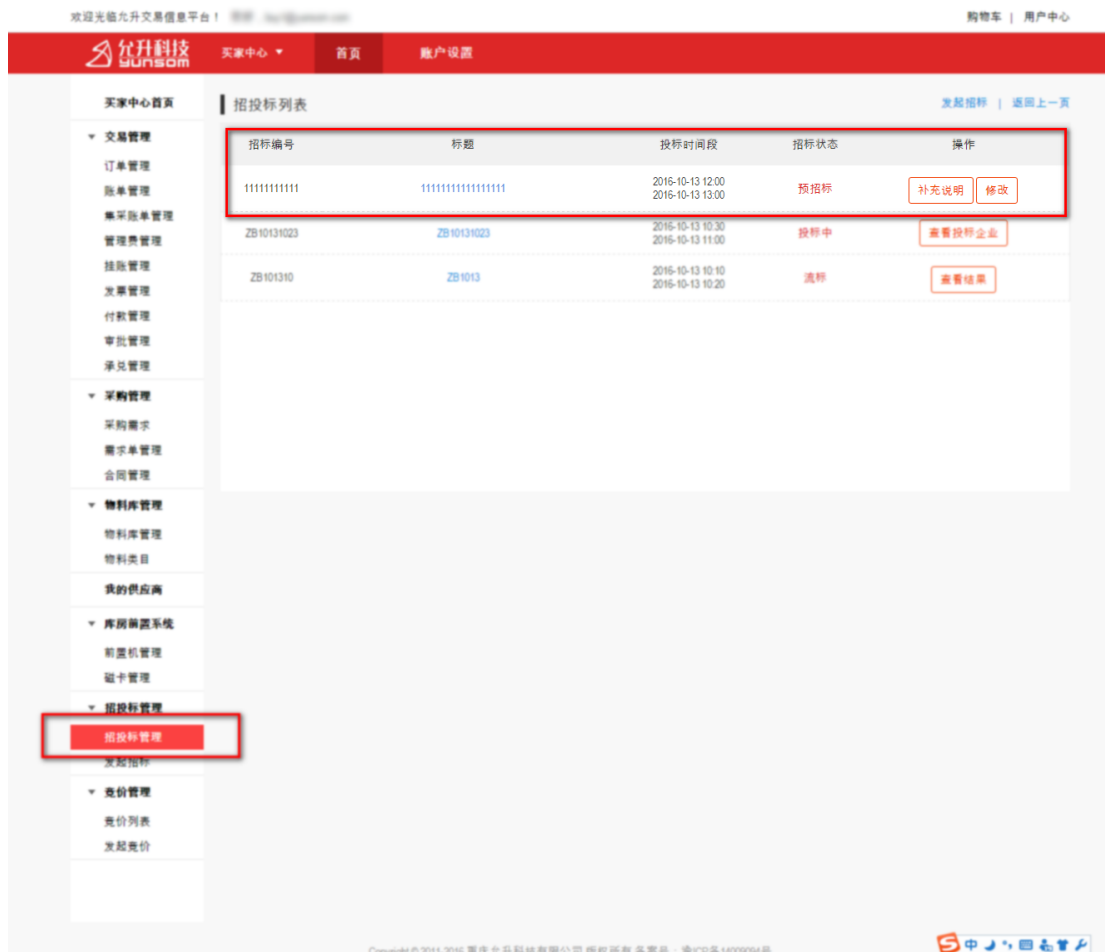
15. 招投标

15.1 买家如何发起招标信息

发起招标入口：

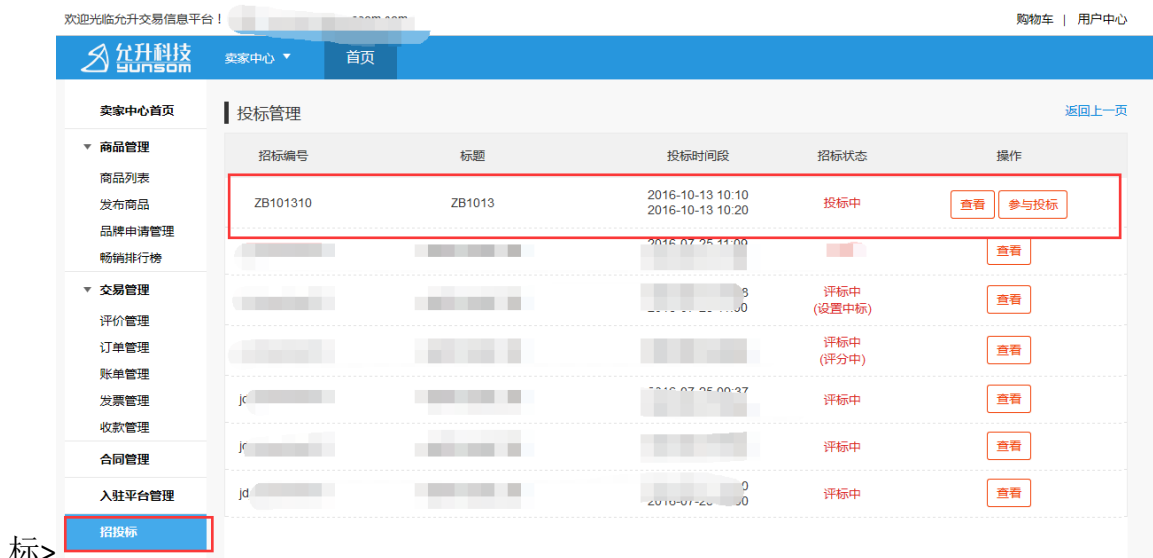
- 【买家中心---招投标管理】点击<发起招标>
- 【买家中心---发起招标】

现已第二入口发起方式进行说明。



15.2 被邀请的供应商如何投标

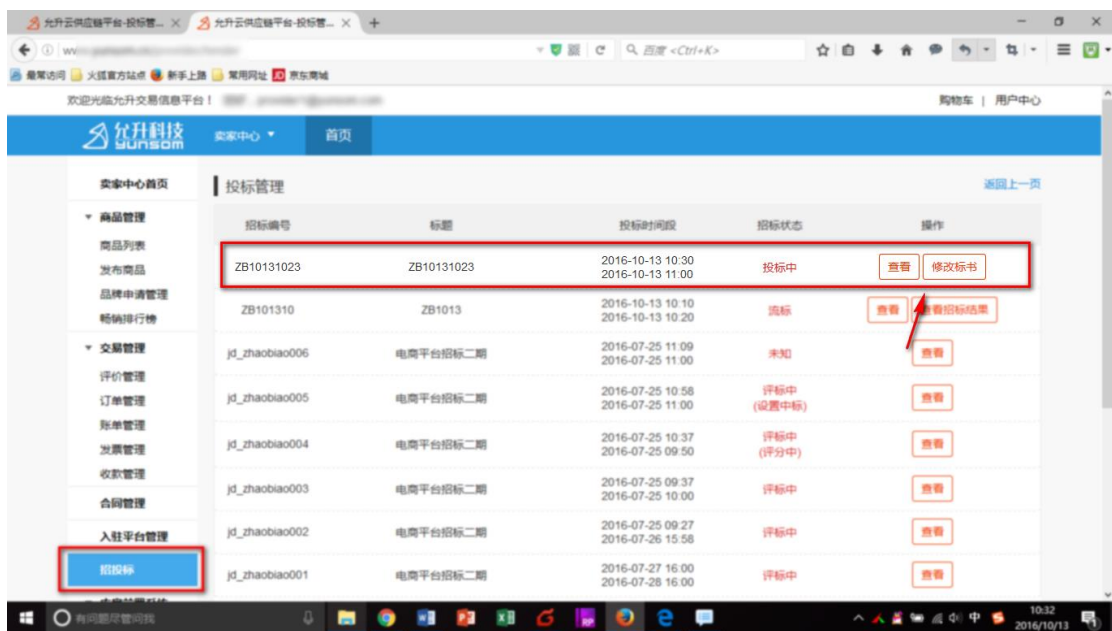
供应商可在<卖家中心---招投标>中查看该条招标信息。并可在投标时间段内<参与投



标>



<提交>完成, 即可在【卖家中心---招投标】列表中查看, 同时也可以<修改标书>, 如下图所示:



15.3 买家如何设置评标规则及人员

欢迎光临允升交易信息平台！ 购物车 | 用户中心

允升科技 yunshang.com 买家中心 首页 账户设置

买家中心首页 | 招标投标列表 发起招标 | 返回上一页

交易管理
订单管理
账单管理
集采账单管理
管理费管理
挂账管理
发票管理
付款管理
审批管理
承兑管理

采购管理
采购需求
需求单管理
合同管理

物料库管理
物料库管理
物料类目
我的供应商

库房管理系统
前置机管理
磁卡管理

招标投标管理
招标投标管理
发起招标

竞价管理
竞价列表
发起竞价

招标编号	标题	投标时间段	招标状态	操作
		2016-10-13 12:00 2016-10-13 13:00	预招标	补充说明 修改
ZB10131023	ZB10131023	2016-10-13 10:30 2016-10-13 11:00	评标中	设置评标规则及人员
ZB101310	ZB1013	2016-10-13 10:10 2016-10-13 10:20	流标	查看结果

设置评标规则

设置评标规则时，总分占比之和等于100%。设置后将不可修改，请谨慎操作！

设置评标项及人员

评分项	总分占比	描述	评标人员
商务评标	17 %		
技术评标	17 %		
经济评标	17 %		

开启评标时间：2016-10-13 11:30

设置完成

请确保各评分项权重相加为100%

设置各评分项的评标人员

允升科技 yunshang.com 买家中心 首页 账户设置

买家中心首页 | 设置评标规则 返回上一页

交易管理
订单管理
账单管理
集采账单管理
管理费管理
挂账管理
发票管理
付款管理
审批管理
承兑管理

采购管理
采购需求
需求单管理
合同管理

物料库管理
物料库管理
物料类目
我的供应商

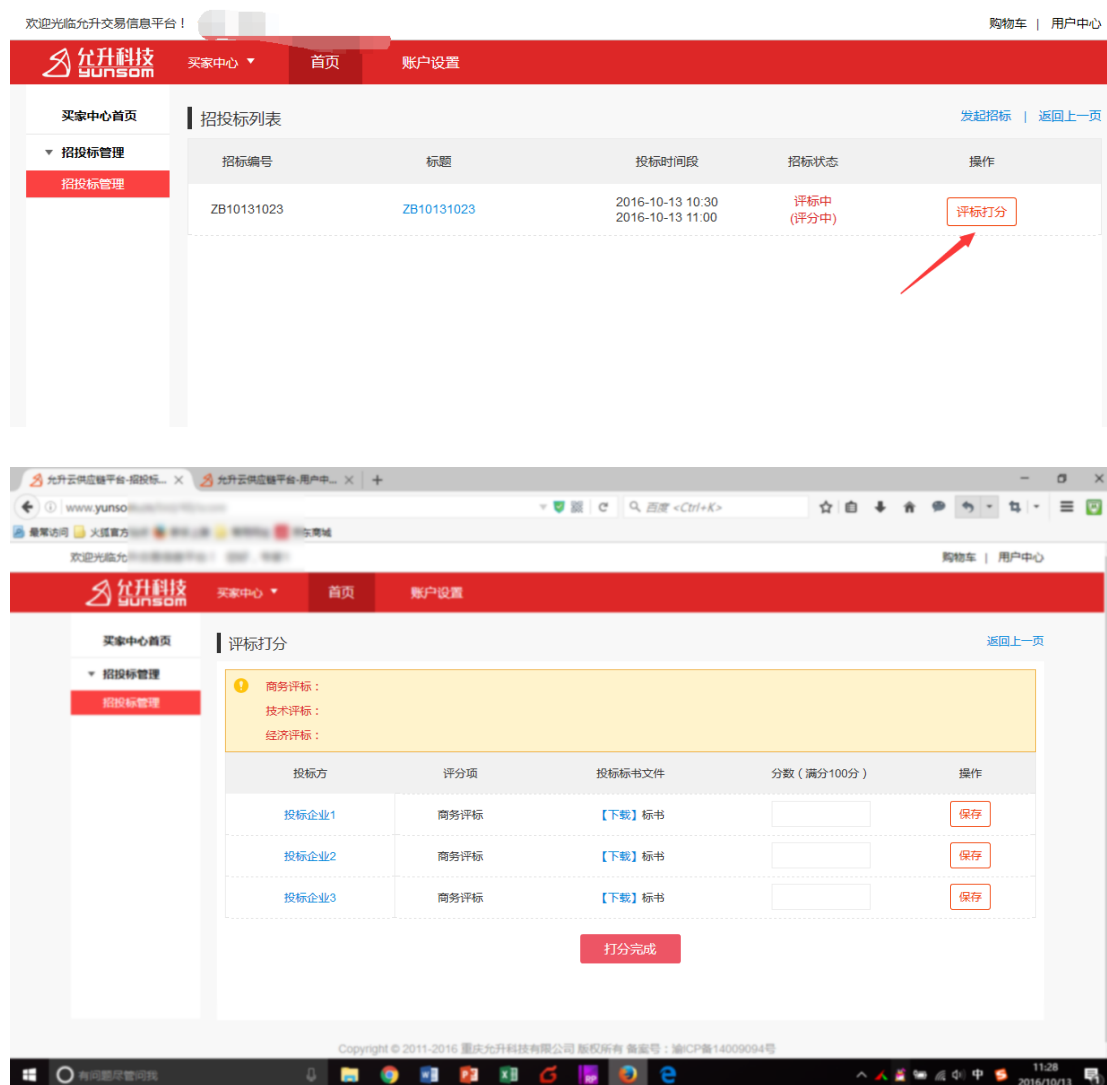
库房管理系统
前置机管理
磁卡管理

招标投标管理
招标投标管理
发起招标

竞价管理
竞价列表
发起竞价

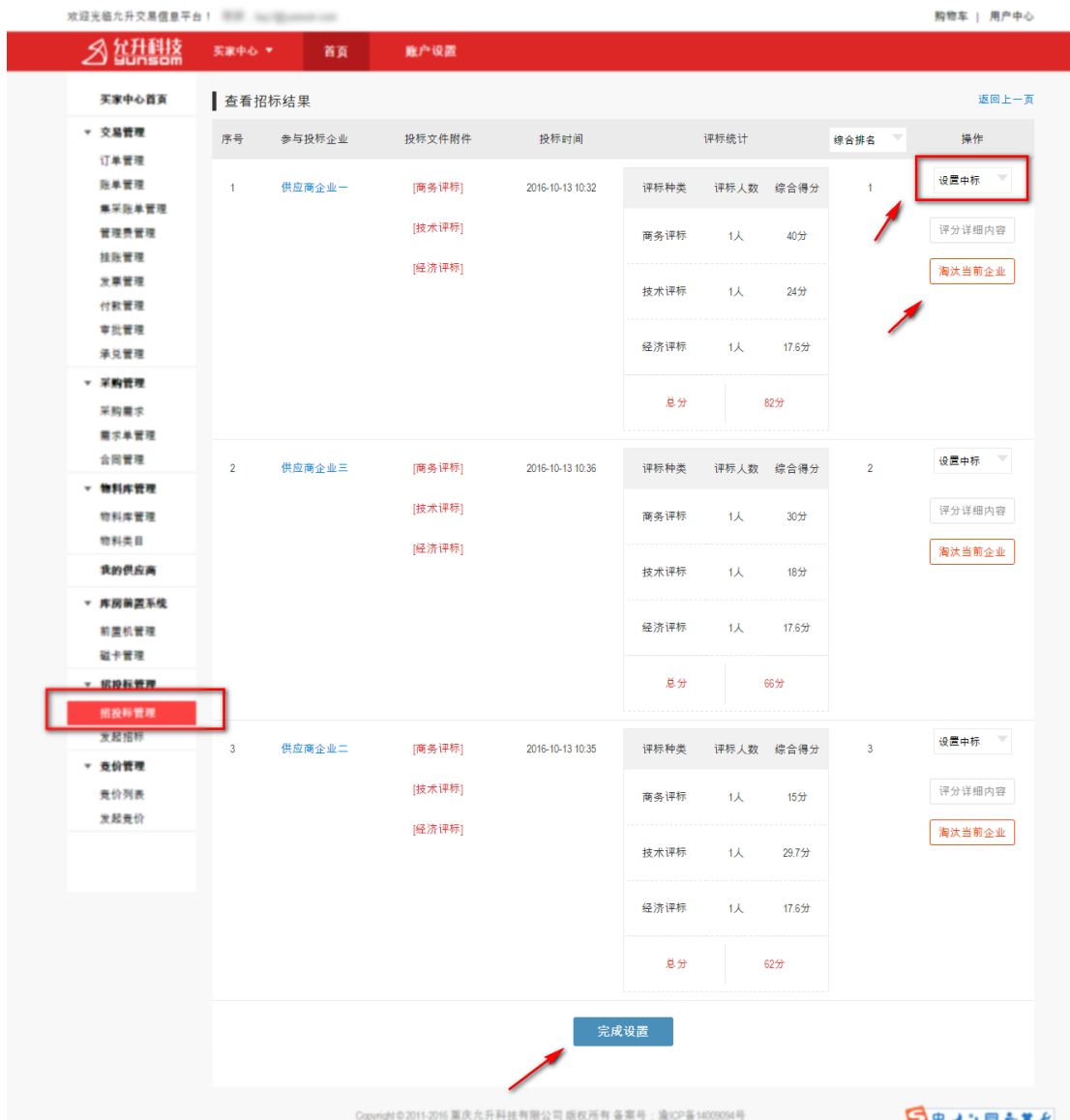
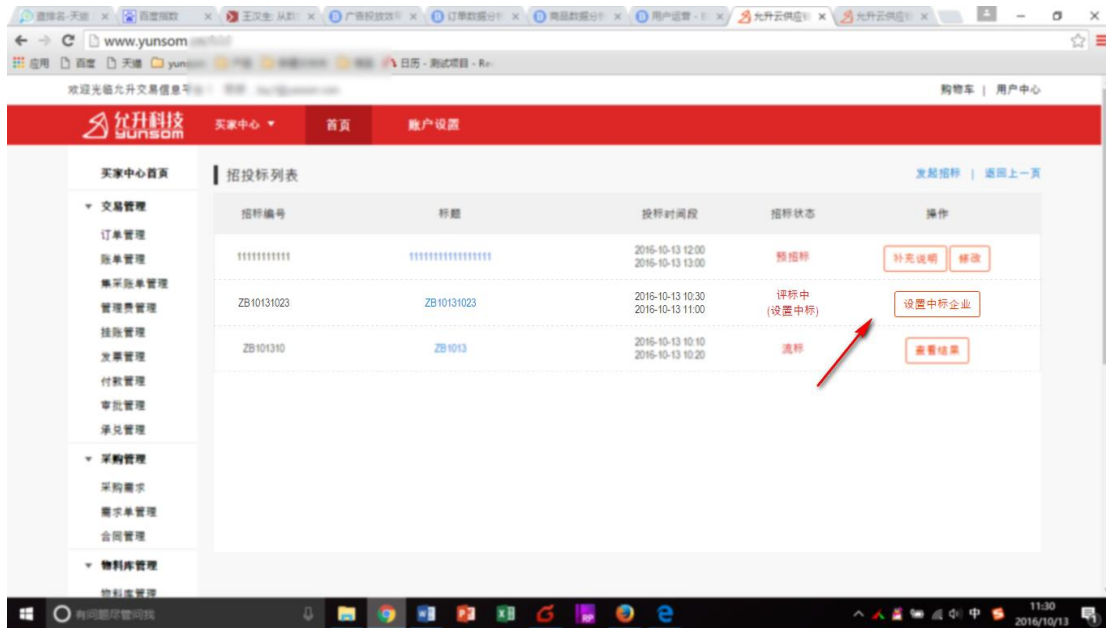
15.4 评标人员如何评标

到达评标时间后，不同的评标人员可进入【买家中心---招投标管理】对评标项进行打分。 如下图所示：



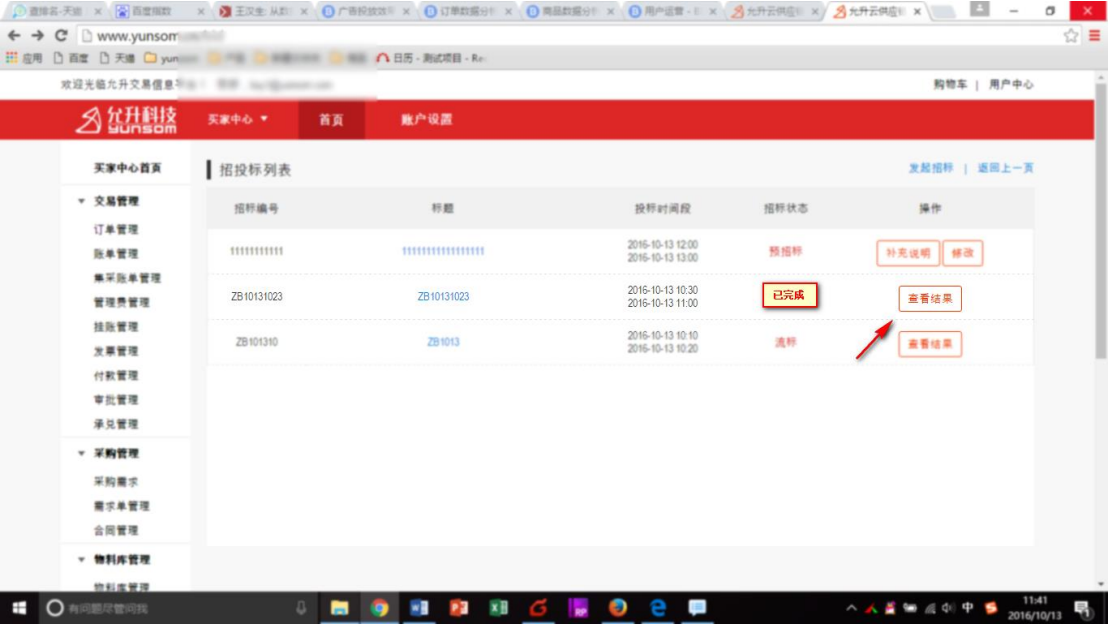
15.5 买家如何设置中标

买家可对不同的供应商获得的分数进行评定，选择中标（第一、第二、第三中标人）或淘汰，如下图所示：



15.6 招投标完成

招投标完成后即可在【买家中心---招投标管理】和【卖家中心---招投标】中进行查看。如下图所示：



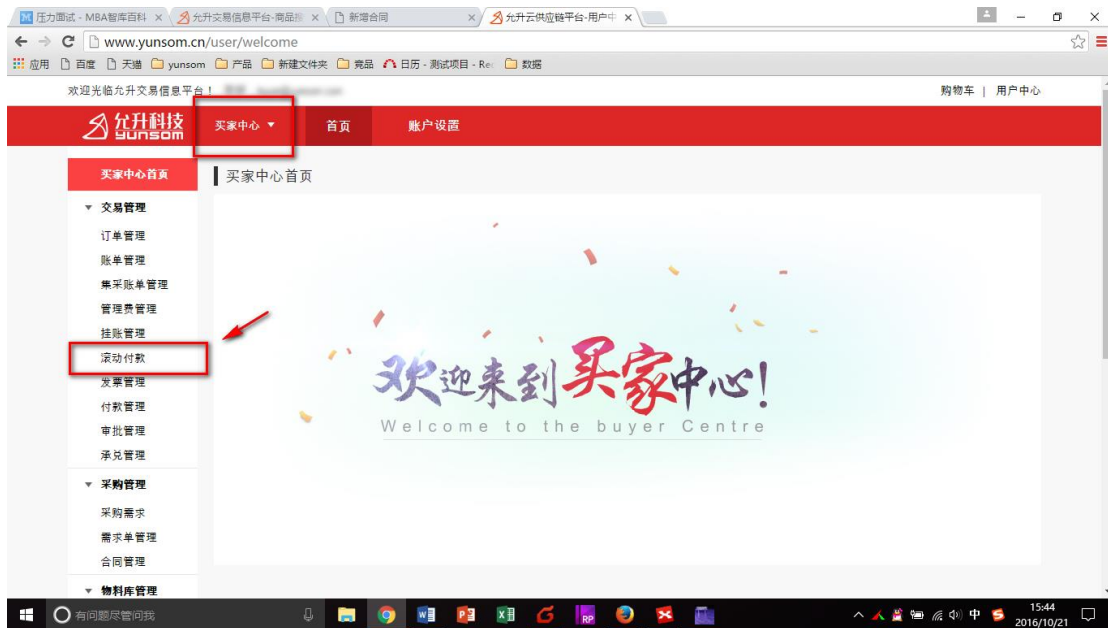
16. 滚动付款

16.1 滚动付款简介

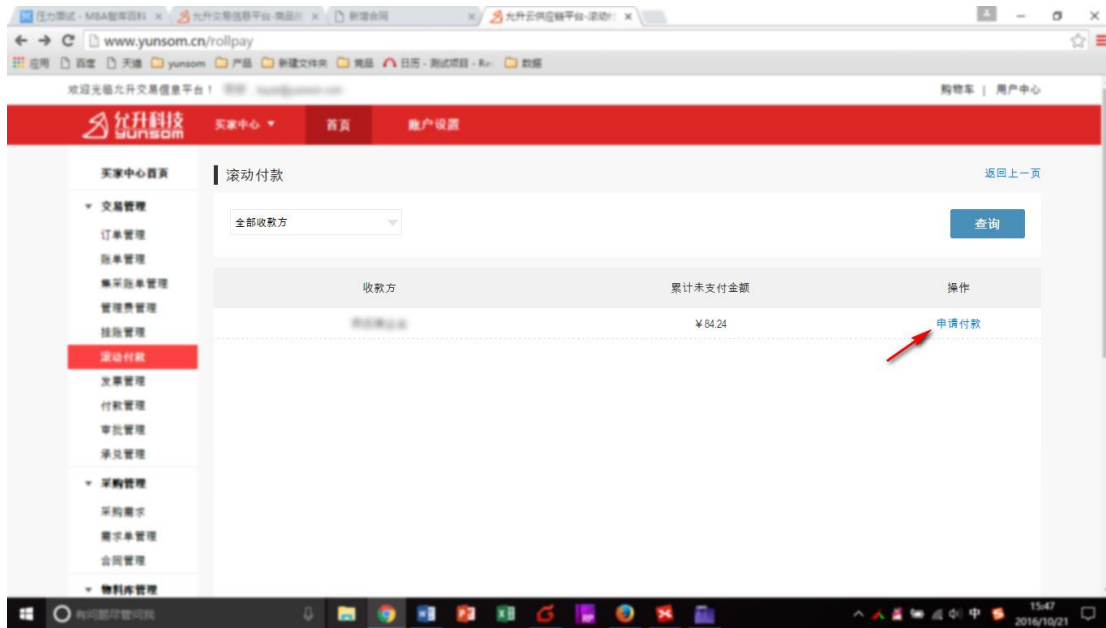
滚动付款功能实现了针对某一供应商的多笔账单进行一次性的结算与付款。

16.2 如何申请滚动付款

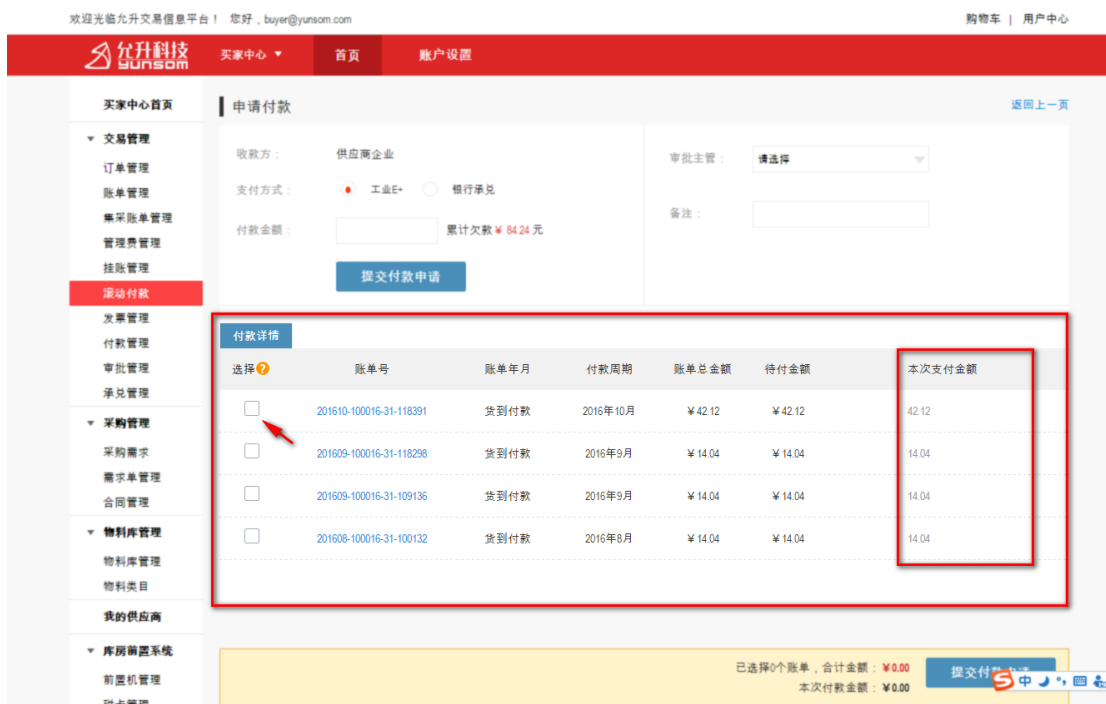
付款动作由买家企业执行。现以某买家企业为例说明。
点击【用户中心---买家中心---滚动付款】进入【滚动付款】页



【滚动付款】页显示出对各个供应商未付款金额总数。选择要付款的供应商点击<申请付款>



选择需付款账单（支持手动修改支付金额）



针对选择的订单及金额填写支付方式、最终金额等信息项。填写完毕即可<提交支付申请>

欢迎光临允升交易信息平台！ 您好，buyer@yunsom.com

购物车 | 用户中心

允升科技yunsom

买家中心

首页

账户设置

买家中心首页

交易管理

订单管理

账单管理

集采账单管理

管理费管理

挂账管理

滚动付款

发票管理

付款管理

审批管理

承兑管理

采购管理

采购需求

需求单管理

合同管理

物料库管理

物料库管理

物料类目

我的供应商

库房管理系统

前置机管理

主数据管理

申请付款

返回上一页

收款方： 供应商企业

支付方式： ☒ 工业E+ ☐ 银行承兑

付款金额： 累计欠款 ¥ 84.24 元

提交付款申请

审批主管： 请选择

备注：

付款详情

选择	账单号	账单年月	付款周期	账单总金额	待付金额	本次支付金额
<input type="checkbox"/>	201610-100016-31-118391	货到付款	2016年10月	¥ 42.12	¥ 42.12	42.12
<input type="checkbox"/>	201609-100016-31-118298	货到付款	2016年9月	¥ 14.04	¥ 14.04	14.04
<input type="checkbox"/>	201609-100016-31-109136	货到付款	2016年9月	¥ 14.04	¥ 14.04	14.04
<input type="checkbox"/>	201608-100016-31-100132	货到付款	2016年8月	¥ 14.04	¥ 14.04	14.04

已选择0个账单，合计金额：¥ 0.00

本次付款金额：¥ 0.00

提交付款申请

欢迎光临允升交易信息平台！ 您好，buyer@yunsom.com

购物车 | 用户中心

允升科技yunsom

买家中心

首页

账户设置

买家中心首页

交易管理

订单管理

账单管理

集采账单管理

管理费管理

挂账管理

滚动付款

发票管理

付款管理

审批管理

承兑管理

采购管理

采购需求

需求单管理

合同管理

物料库管理

物料库管理

物料类目

我的供应商

库房管理系统

前置机管理

主数据管理

申请付款

返回上一页

收款方： 供应商企业

支付方式： ☒ 工业E+ ☐ 银行承兑

付款金额： 54 累计欠款 ¥ 84.24 元

提交付款申请

审批主管： 请选择

备注：

付款详情

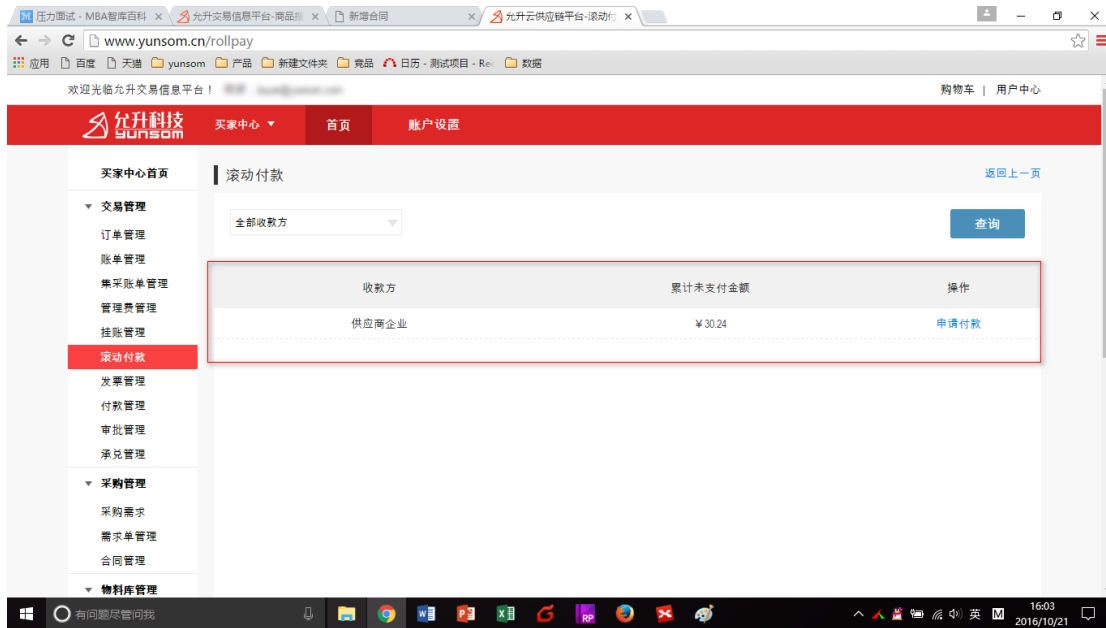
选择	账单号	账单年月	付款周期	账单总金额	待付金额	本次支付金额
<input checked="" type="checkbox"/>	201610-100016-31-118391	货到付款	2016年10月	¥ 42.12	¥ 42.12	40 <input type="text"/>
<input checked="" type="checkbox"/>	201609-100016-31-118298	货到付款	2016年9月	¥ 14.04	¥ 14.04	14 <input type="text"/>
<input type="checkbox"/>	201609-100016-31-109136	货到付款	2016年9月	¥ 14.04	¥ 14.04	14.04
<input type="checkbox"/>	201608-100016-31-100132	货到付款	2016年8月	¥ 14.04	¥ 14.04	14.04

已选择2个账单，合计金额：¥ 54.00

本次付款金额：¥ 54

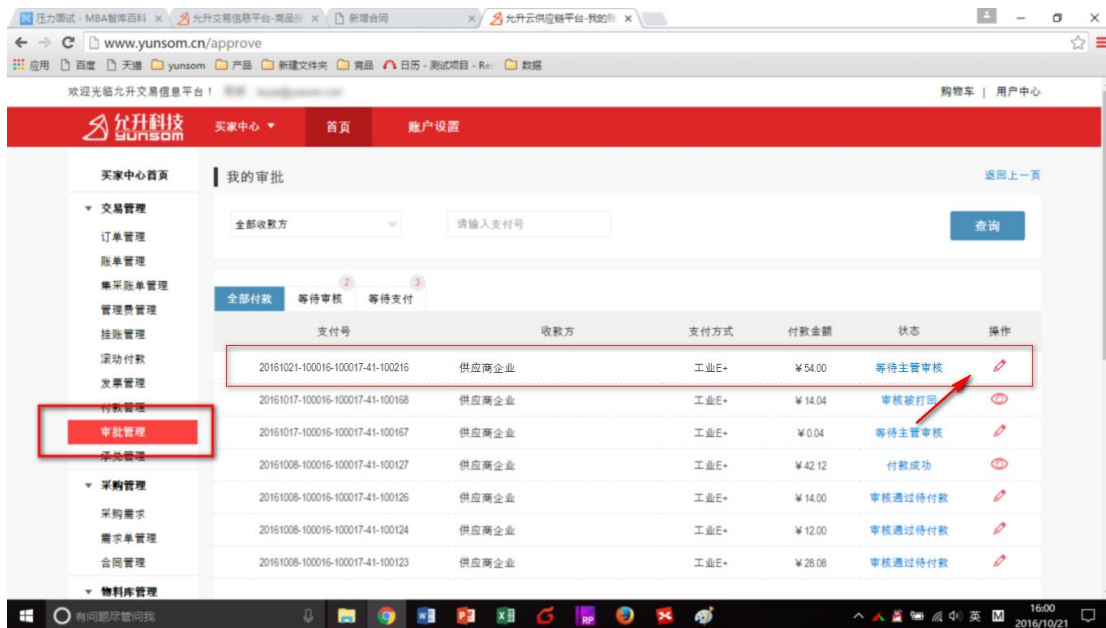
提交付款申请

提交完成后【滚动付款】列表中该收款方的未付款金额会自动减去已提交的付款申请



16.3 审核及付款

审批主管进入【买家中心---审批管理】页面后，列表中会出现该条已申请的付款信息。执行相应操作即可



17. 我的供应商

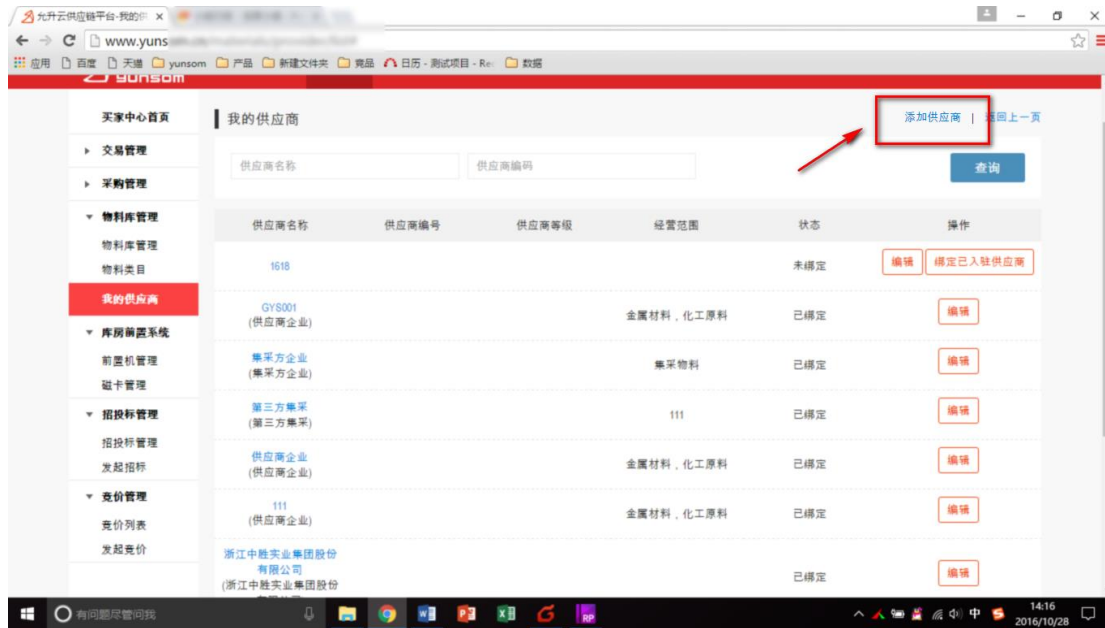
17.1 我的供应商简述

<我的供应商>作为企业管理企业自己供应商体系的入口，实现了添加供应商信息，为不同供应商建立等级，查询、管理供应商以建立一个稳定可靠的供应商队伍，为企业生产提供可靠的物资供应。

17.2 如何添加供应商

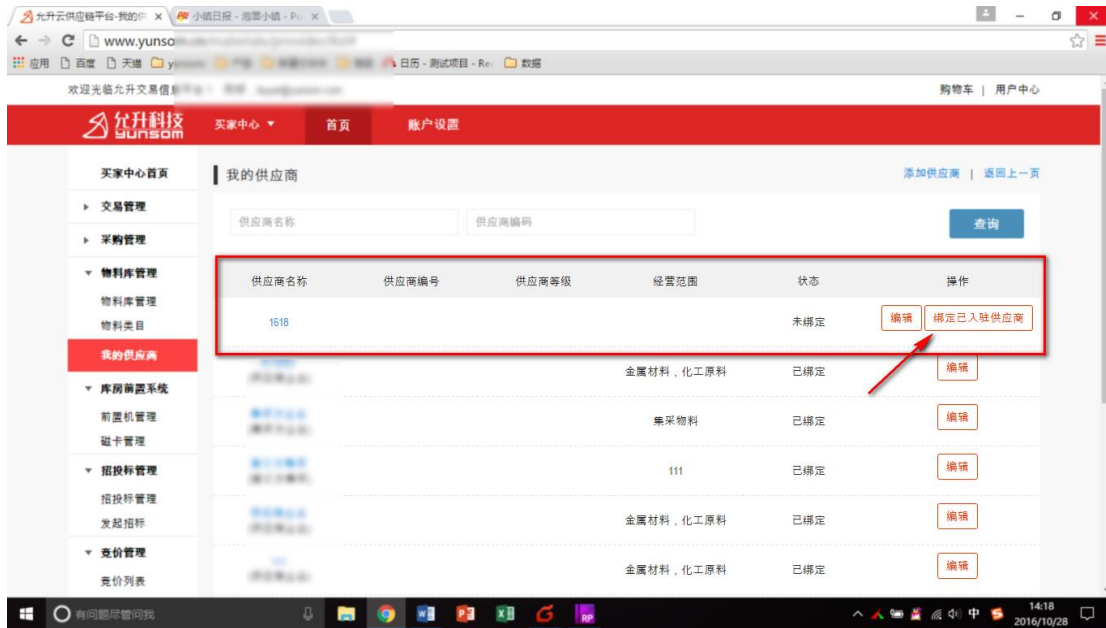
进入【买家中心---我的供应商】点击<添加供应商>，支持添加企业供应商信息，<保存>后即可在供应商列表中看到该条供应商记录





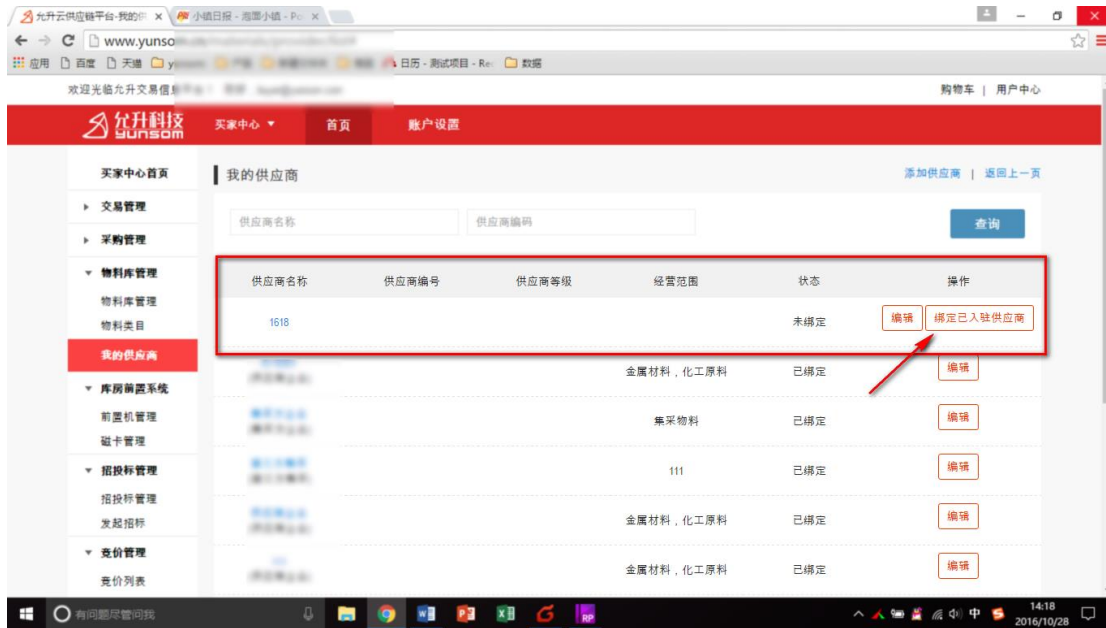
17.3 如何与当前平台入驻供应商绑定

企业添加的供应商可能为供应商的简称，存在与其注册名称不符的情况。为实现企业某供应商与某平台入驻供应商的建立关联关系，支持<绑定已入驻供应商>。绑定过程如下图所示，绑定完成即建立了关联关系，可在【物料库】等功能模块与该供应商发生一系列买卖关系。



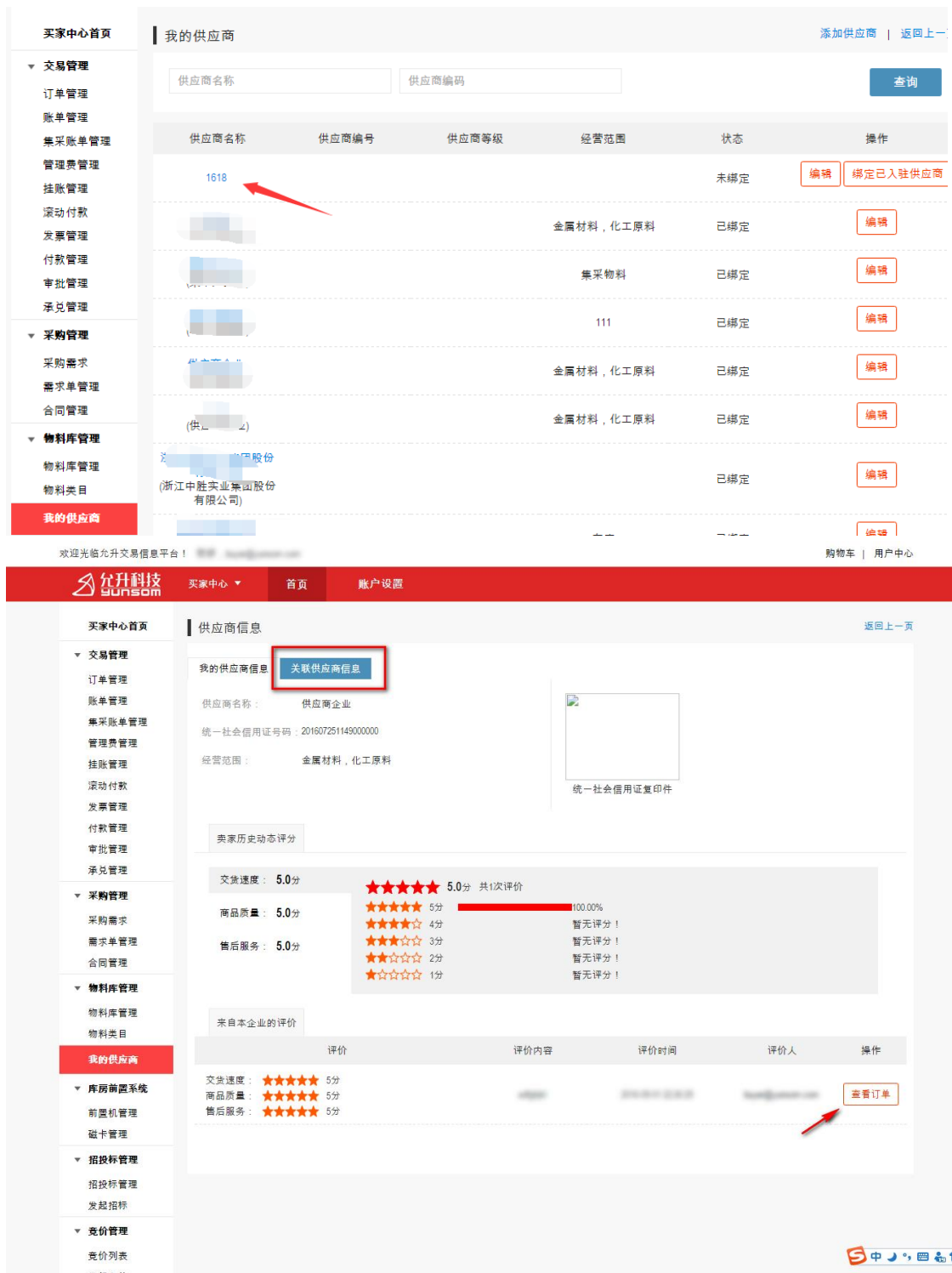
17.4 编辑供应商

添加的供应商，支持对供应商信息的再次编辑、修改。



17.5 查看供应商详情

点击<供应商名称>进入供应商详情页，可以查看企业自己维护的供应商信息。若与当前平台供应商绑定后即可查看额外信息（如供应商注册信息、供应商的评价信息）等。



18. 合同管理简介

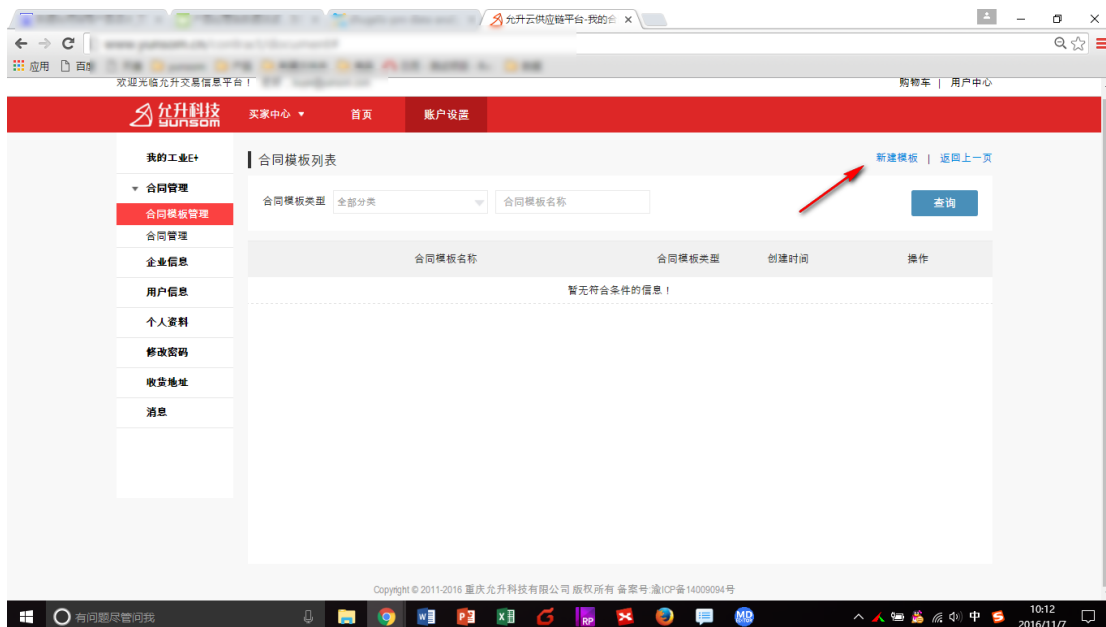
实现了合同模板的管理与合同管理两个模块。支持订单关联合同，或与企业签署框架合同。

18.1 合同模板管理

支持新建合同模板、编辑合同模板、查询合同模板、删除合同模板。

18.1.1 新建/发起合同模板

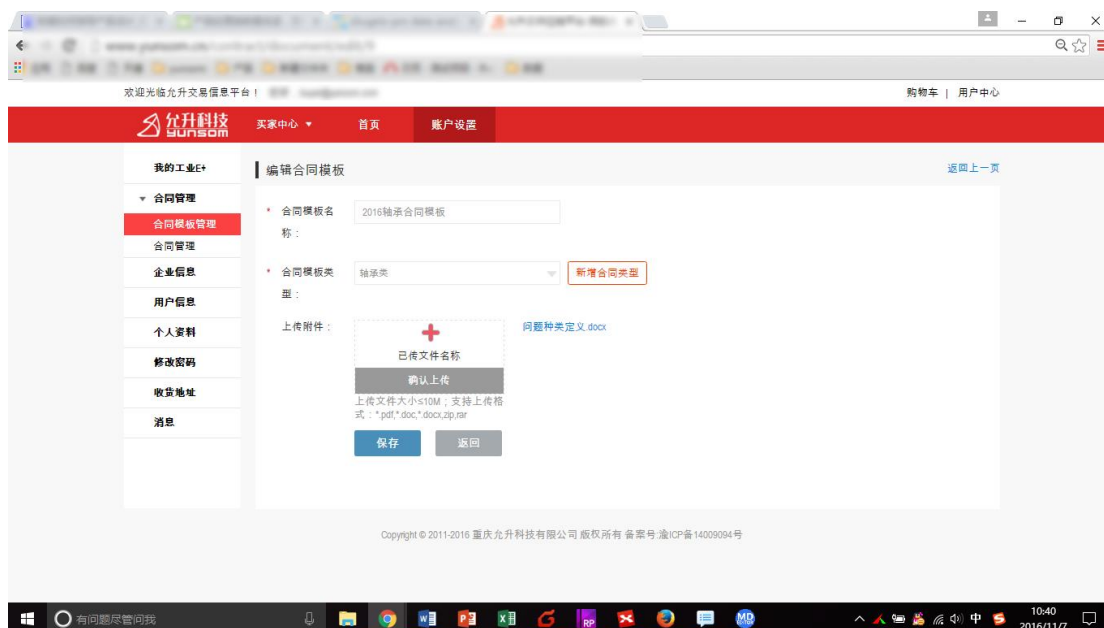
新建合同模板入口：【买家中心—账号设置—合同模板管理—新建模板】





18.1.2 编辑合同模板

创建后的合同模板支持修改/再次编辑的功能。



18.2 合同管理

合同管理支持新建/发起合同、查询合同、处理/操作合同发起方合同操作流程

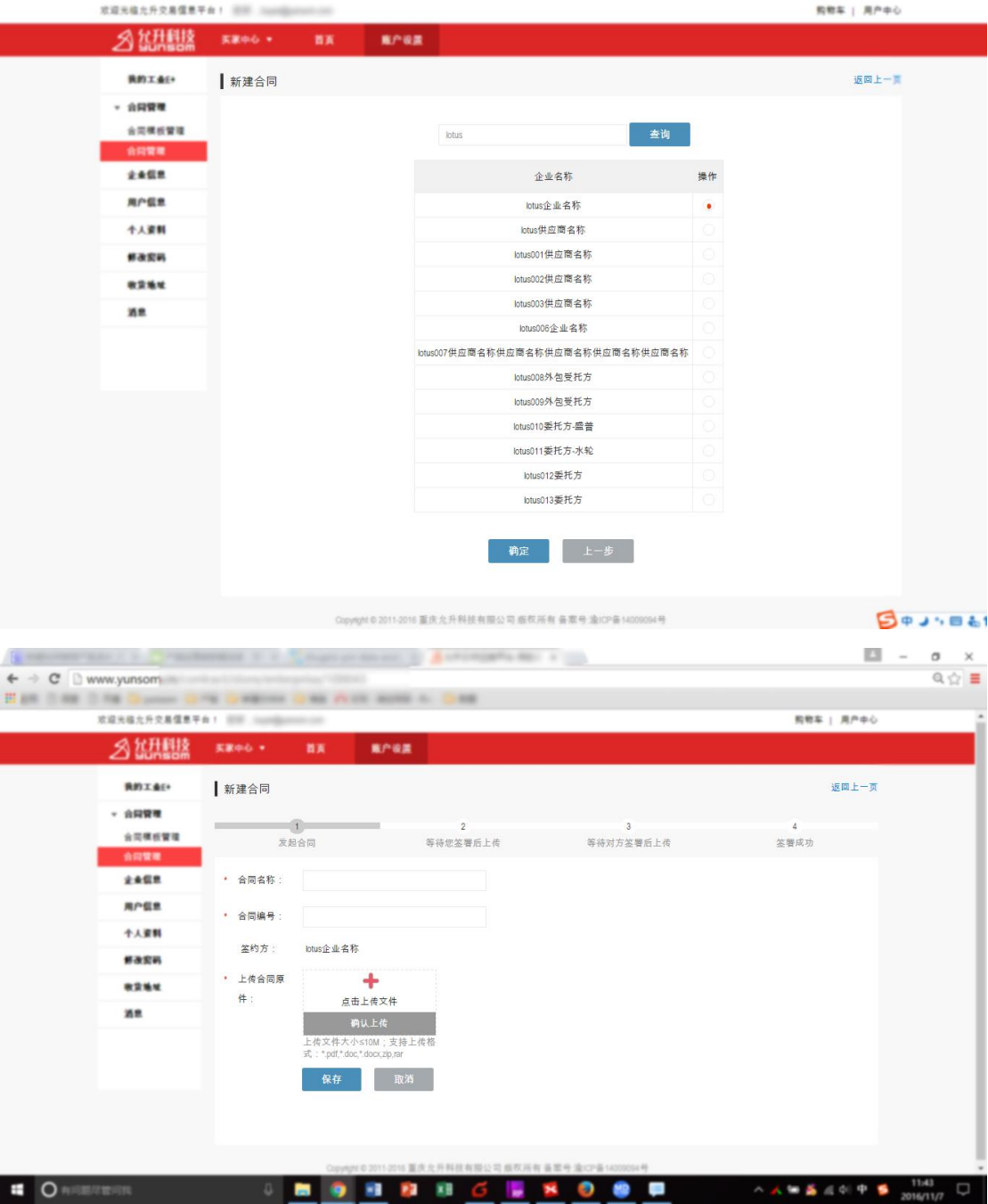
18.2.1 新建/发起合同



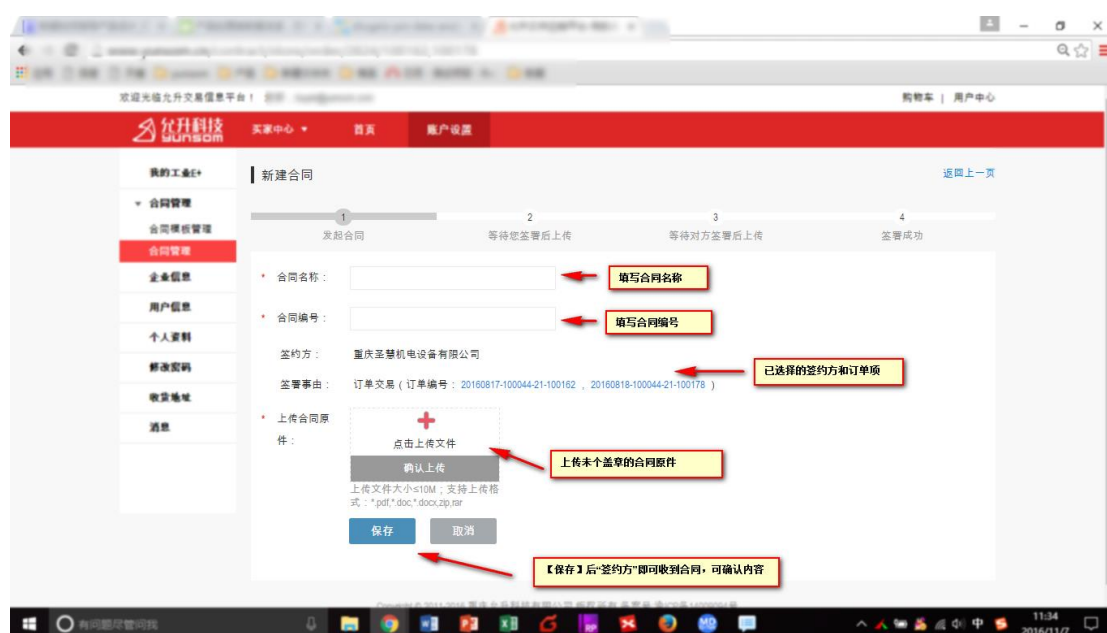
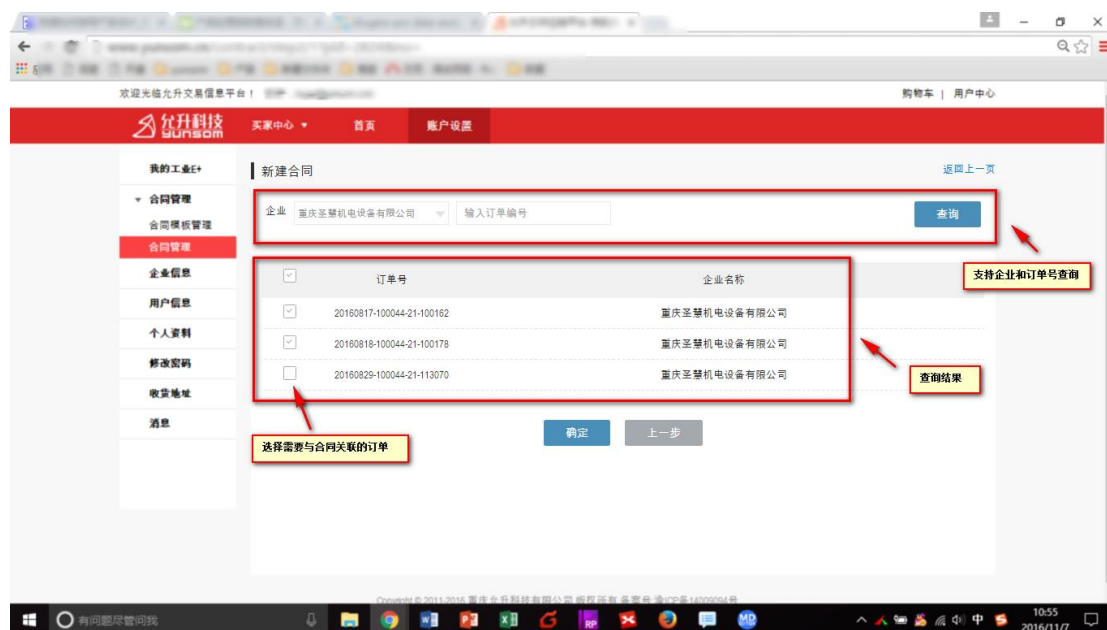
在新建/发起合同的同时支持选择发起合同的原由：依据已交易的订单新建/发起合同或选择直接与某企业签署合同。如下图所示：



与某企业签署合同流程



依据已交易的订单新建/发起合同



18.2.2 发起方上传盖章签署后合同

合同原件内容未被接收方拒绝时，发起方可上传盖章签署后的合同。

18.3.2 接收方上传签署合同

发起方上传已盖章或已签署合同后，接收方则可以上传已盖章或已签署的合同了



18.4 签署成功

双方均上传盖章签署后的合同急代表合同签署成功